

## İÇİNDEKİLER

(CTRL tuşu ile birlikte basarak sayfalara gidebilirsiniz)

### Kılavuz ile ilgili açıklamalar

- 1) WEB SİTESİNE GİRİŞ
- 2) ÖĞRETMEN MEKTEBİ MODÜLÜNE GİRİŞ
- 3) FAALİYETLERİ GÖRÜNTÜLEME
  - a) Filtreleme yaparak faaliyetleri görüntüleme
  - b) Filtreleme yapıldıktan sonra çıkan ekran görüntüsü
  - c) Faaliyetleri inceleme / başvurma
  - d) Faaliyet Bilgilerini Görüntüleme ve Faaliyete Başvurma İşlemi
- 4) ÜYELİK İŞLEMLERİ
  - a) Üyelik işlemi tamamlandıktan sonra çıkan ekran görüntüsü
  - b) Şifre Yenileme işlemi
  - c) Şifremi unuttum bölümü
  - d) Kişisel Bilgiler Bölümü
- 5) FAALİYETLERE BAŞVURU
  - a) Faaliyete Başvuru Nasıl Yapılır ?
  - b) Onay Bekliyor, Onaylama/reddetme işlemi
  - c) Faaliyete başvurumuzun onaylandığı bilgisi
- 6) FAALİYET SONUNDA ALACAĞIMIZ BELGELER
  - a) Hizmetiçi Eğitim Faaliyetlerini başarı ile tamamlayanlara
  - b) “Atölye Çalışması” faaliyetlerini başarı ile tamamlayanlara
  - c) “Uzaktan Eğitim” faaliyetlerine katılanlara
  - d) “Halk Eğitimi Kursları” faaliyetini başarı ile tamamlayanlara

# KONYA İNSAN MEKTEBİ WEB SİTESİNDE YER ALAN ÖĞRETMEN MEKTEBİ FAALİYETLERİNE İLİŞKİN BAŞVURU İŞLEM BASAMAKLARI (ÖĞRETMEN KILAVUZU)

İl Millî Eğitim Müdürlüğümüzce yürütülen Konya İnsan Mektebi Projesi'nin Öğrenme Davamız, Gelişim Davamız, Kültür Davamız ve Okuma Davamız kapsamındaki proje faaliyetlerine ilişkin bilgi, haber ve görselleri paylaşmak; faaliyetlere başvuru yapmak isteyenlere kolaylık sağlamak amacıyla [konyainsanmektebi.meb.gov.tr](http://konyainsanmektebi.meb.gov.tr) web sitesi oluşturulmuştur.

Kılavuzda Öğretmen Mektebi Projesi'nin faaliyetlerini incelemek ve başvuru yapmak isteyen öğretmenlerimize yapacakları iş ve işlemlere yönelik açıklamalar yer almaktadır. Öğretmenlerimizin başvuru yapmak için seçtiği faaliyet türüne göre dikkat etmesi gereken hususlar kılavuzda ayrıntılı olarak anlatılmıştır.

Faaliyetlere başvuru yapılırken faaliyetin yapılacağı zaman dilimine dikkat edilerek dersler aksatılmadan faaliyetlere başvuru yapılması gerekmektedir. Bu sebeple üyelik işlemlerindeki hesap bilgilerinde yer alan okulunuzun öğretim zamanı bölümünün **güncel** olup olmadığı **mutlaka** kontrol edilmelidir. Hem sabahçı hem de öğlenci gruplarda ders görevi olan öğretmenlerimizin başvuru yaparken görevlerini aksatmadan katılabilecekleri faaliyetleri tercih etmeleri gerekmektedir.

## Faaliyet türü olarak;

**Hizmet İçi Eğitim faaliyetini seçenlerin** **mutlaka** görev yaptığı İlçe Millî Eğitim Müdürlüklerinin faaliyetlerine başvuru yapmaları gerekmektedir.

**Halk Eğitimi Kursu faaliyetini seçenler** görev yaptığı İlçe Halk Eğitimi Merkezi Müdürlüğünün faaliyetlerine başvuru yapabileceği gibi ikamet adresinde yer alan İlçe Halk Eğitimi Merkezi Müdürlüğünün faaliyetlerine de başvuru yapabilirler.

**Atölye Çalışması faaliyetini seçenlerin** **mutlaka** görev yaptığı İlçe Millî Eğitim Müdürlüklerinin faaliyetlerine başvuru yapmaları gerekmektedir. İl Millî Eğitim Müdürlüğünün planladığı atölye çalışması faaliyetlerine merkez ilçelerde görev yapan veya ikamet eden öğretmenler başvuru yapabilirler.

**Uzaktan Eğitim faaliyetini seçenler** görev yaptıkları İlçe Millî Eğitim Müdürlüklerinin planladığı faaliyetlere, aynı zamanda İl Millî Eğitim Müdürlüğünün planladığı faaliyetlere başvuru yapabilirler.

## 1) WEB SİTESİNE GİRİŞ

<http://konyainsanmektebi.meb.gov.tr> adresini boş internet sayfasına yazarak veya yandaki linke tıklayarak giriş yapabilirsiniz. Ekranın sağ tarafında “Öğretmen Mektebi ” modülüne giriş yapılır.

Başvuru yapabileceğiniz faaliyetleri görmek için “Öğretmen Mektebi” modülüne buradan giriş yapılır.



## 2) ÖĞRETMEN MEKTEBİ MODÜLÜNE GİRİŞ

Öğretmen Mektebi Modülüne giriş yaptıktan sonra ekran görüntüsü aşağıdaki görsel gibi olacaktır. Buradan İlçe, faaliyet türü ve faaliyetin/başvurunun Durumu şeklinde filtreleme yaparak faaliyetleri görüntüleyebilirsiniz.




### 3) FAALİYETLERİ GÖRÜNTÜLEME

#### a) Filtreleme yaparak faaliyetleri görüntüleme:

Kurum Girişi

Öğretmen Girişi



Bize Bir İnsan Mektebi Lazım

Ana Sayfa Öğretmen Mektebi Galeri Dergiler Hakkımızda

## Öğretmen Mektebi Projesi

## Kapsamında Planlanan Faaliyetler

İl ve ilçe millî eğitim müdürlüklerinin planladığı eğitim faaliyetlerini inceleyip başvuru yapabilirsiniz.

Tüm İlçeler

Tüm Faaliyetler

Başvuruya Açık Faaliyetler

Başvuruya Açık Faaliyetler

Başvuruya Kapalı Faaliyetler

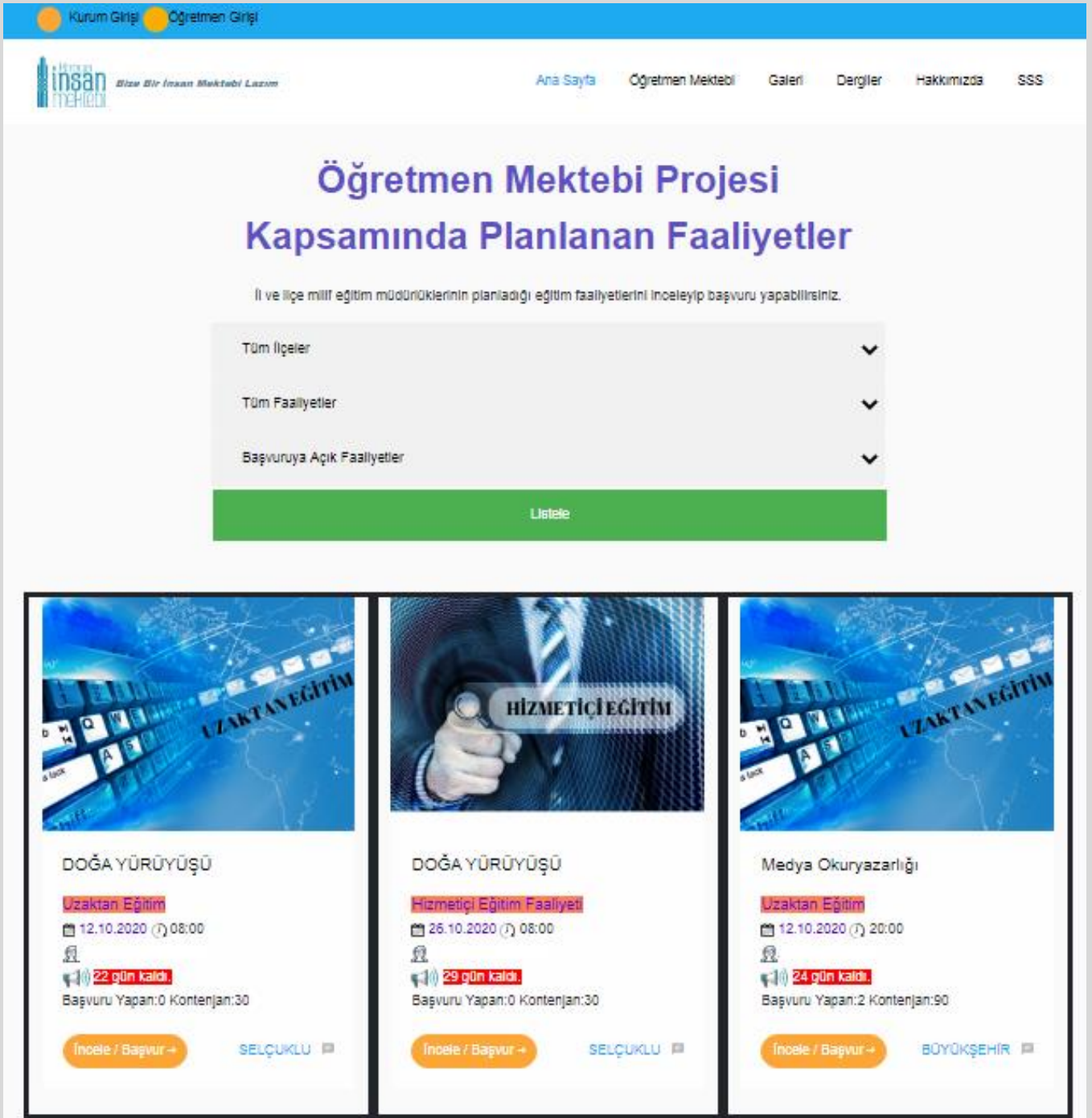
Tüm Faaliyetler

Görev yaptığımız İlçe Millî Eğitim Müdürlüğü'nün faaliyetlerini buradan filtreleme yaparak görebilirsiniz.

Filtreleme yaparak seçmek istediğiniz faaliyet türünü buradan belirleyebilirsiniz.

Başvuruya açık faaliyetler, başvuruya kapalı faaliyetler, tüm faaliyetler buradaki sekmeden görüntüleyebilirsiniz.

## b) Filtreleme yapıldıktan sonra çıkan ekran görüntüsü:



Kurum Girişi Öğretmen Girişi

insanmektebi Bize Bir İnsan Mektebi Lazım

Ana Sayfa Öğretmen Mektebi Galerî Dergîler Hakkımızda SSS

### Öğretmen Mektebi Projesi

### Kapsamında Planlanan Faaliyetler


İl ve İlçe millî eğitim müdürlüklerinin planladığı eğitim faaliyetlerini inceleyip başvuru yapabilirsiniz.

Tüm İlçeler ▼

Tüm Faaliyetler ▼

Başvuruya Açık Faaliyetler ▼

Listele



#### DOĞA YÜRÜYÜŞÜ


Uzaktan Eğitim

12.10.2020 08:00

22 gün kaldı

Başvuru Yapan:0 Kontenjan:30

İncele / Başvur -> SELÇUKLU



#### DOĞA YÜRÜYÜŞÜ


Hizmetiçi Eğitim Faaliyeti

26.10.2020 08:00

29 gün kaldı

Başvuru Yapan:0 Kontenjan:30

İncele / Başvur -> SELÇUKLU



#### Medya Okuryazarlığı

Uzaktan Eğitim

12.10.2020 20:00

24 gün kaldı


Başvuru Yapan:2 Kontenjan:90

İncele / Başvur -> BOYÜKŞEHİR

Filtreleme yapıldıktan sonra çıkan ekran görüntüsünde faaliyet türüne göre görseller karşımıza çıkacaktır. Faaliyeti kısaca tanıtan bilgilerin yer aldığı faaliyetin adı, faaliyetin türü, faaliyetin başlama tarihi ve saati, başvuru süresi ile ilgili uyarı, başvuru yapan kişi sayısı, kontenjan bilgisi, faaliyeti planlayan ilçenin ismi ve incele/başvur butonu görülecektir.




### c) Faaliyetleri inceleme / başvurma:



Bize Bir İnsan Mektebi Lazım

Ana Sayfa Öğretmen Mektebi Galeriler Dergiler Hakkımızda SSS



**HALK EĞİTİMİ KURLARI**

Zekâ Oyunları Öğreticiliği

**Halk Eğitimi Kursu**

14.09.2020 16:00


MEHMET FİLİZ

**Başvuru süresi bitti**

Başvuru Yapan:2 Kontenjan:20

Kursumuz başvuruya kapalıdır.

SELÇUKLU



**HİZMETİÇİ EĞİTİM**

ARDUİNO İLE ROBOTİK KODLAMA İLERİ SEVİYE

**Hizmetiçi Eğitim Faaliyeti**

20.07.2020 08:30


ALİ BOZKURT

**Başvuru süresi bitti**

Başvuru Yapan:0 Kontenjan:30

Kursumuz başvuruya kapalıdır.

SELÇUKLU



**UZAKTAN EĞİTİM**

İNOVATİF DÜŞÜNCE

**Uzaktan Eğitim**

21.09.2020 19:00

MURAT KILIÇ

**1 gün kaldı**


Başvuru Yapan:2 Kontenjan:100

**İncele / Başvur**

SELÇUKLU

Faaliyete ilişkin kısa bilgileri gördükten sonra faaliyetle ilgili tüm ayrıntılı bilgileri görmek için bu bölüme tıklanarak giriş yapılır. Aynı zamanda bu bölüme giriş yapıldıktan sonra faaliyete başvuru işlemi de yapılabilir.

## d) Faaliyet Bilgilerini Görüntüleme ve Faaliyete Başvurma İşlemi:



Bize Bir İnsan Mektebi Lazım

[Ana Sayfa](#) [Öğretmen Mektebi](#) [Galeri](#) [Dergiler](#) [Hakkımızda](#) [SSS](#)

### İNOVATİF DÜŞÜNCE

HARİKA BİR KURS



KURSA KATILIM İÇİN İS İŞLEMCİLİ KAMERA ÖZELLİĞİ OLAN BİR BİLGİSAYAR YA DA TELEFON BULUNDURULMALI. VE ZOOM PROGRAMI YÜKLÜ OLACAK

Eğer üyelik girişi ile giriş yapmadıysak ya da üyelik işlemi yapılmadıysa bu şekilde kırmızı renkte bir uyarı yazısı gelir. Başvuru yapmamız için üyelik işlemi yapmamız gerekir.

Faaliyet ile ilgili tüm bilgiler bu bölümde yer almaktadır. Bu bölümde özellikle faaliyetin zaman dilimi, günleri, başvuru şartları, açıklamalar dikkatli bir şekilde incelenerek okunur. Başvuru yapmamız için öncelikle üyelik işlemi yapılması gerekmektedir.

BASVURU YAPABİLİREKİN SİTEDE ÜYE OLMAKIZ GEREKİYOR. ÜYE OLMAK İÇİN TIKLAYINIZ

#### Faaliyet Bilgileri

Ünvan Eğitim

Kurs No	2020 / 24
İlçe	SELÇUKLU
Son Başvuru Tarihi	10.09.2020
Başlama Tarihi	21.09.2020
Bitiş Tarihi	30.09.2020
Eğitim Saatleri	19:00 - 21:30
Kurs Günleri	Pazartesi Çarşamba Perşembe
	Cuma
Süre	5 GÜN
Kontenjan	0 / 100
Eğitici	MURAT KILIÇ
Görüntüleme	22

Faaliyetin Ön Şartı - Gereklilikleri

ÖĞRETMEN OLMAK

Faaliyetin Yapılacağı Adres


KONYA MEM

WWW.ZOOM.COM

#### 4) ÜYELİK İŞLEMLERİ:

Kurum Girişi

Öğretmen Girişi



Bize Bir İnsan Mektebi Lazım

Ana Sayfa

Öğretmen Mektebi

Galeri


Dergiler

Hakkımızda

SSS

## İNOVATİF DÜŞÜNCE

HARİKA BİR KURS



BAŞVURU YAPABİLMEK İÇİN SİTEMİZE ÜYE OLMANIZ GEREKİYOR. ÜYE OLMAK İÇİN TIKLAYINIZ.

Başvuru yapabilmek için sisteme üye olmanız gerekiyor uyarısının üzeri tıklanarak üyelik işlemlerine geçiş yapılır.

Faaliyet Bilgileri

Uzaktan Eğitim

Kurs No	2020 / 24
İlçe	SELÇUKLU

konyainsanmektebi.meb.gov.tr/insanmektebi2/Ogretmen/PersonelLogin.php?KursNo=25

### OTURUM AÇ

Şifremi Unuttum

Oturum Açın

Üye Değil misiniz?  
Yeni Hesap Oluştur

Üyelik işlemi için “Yeni Hesap Oluştur” bölümü tıklanarak bilgi girişi yapacağınız alana yönlendirilirsiniz.



DİKKAT



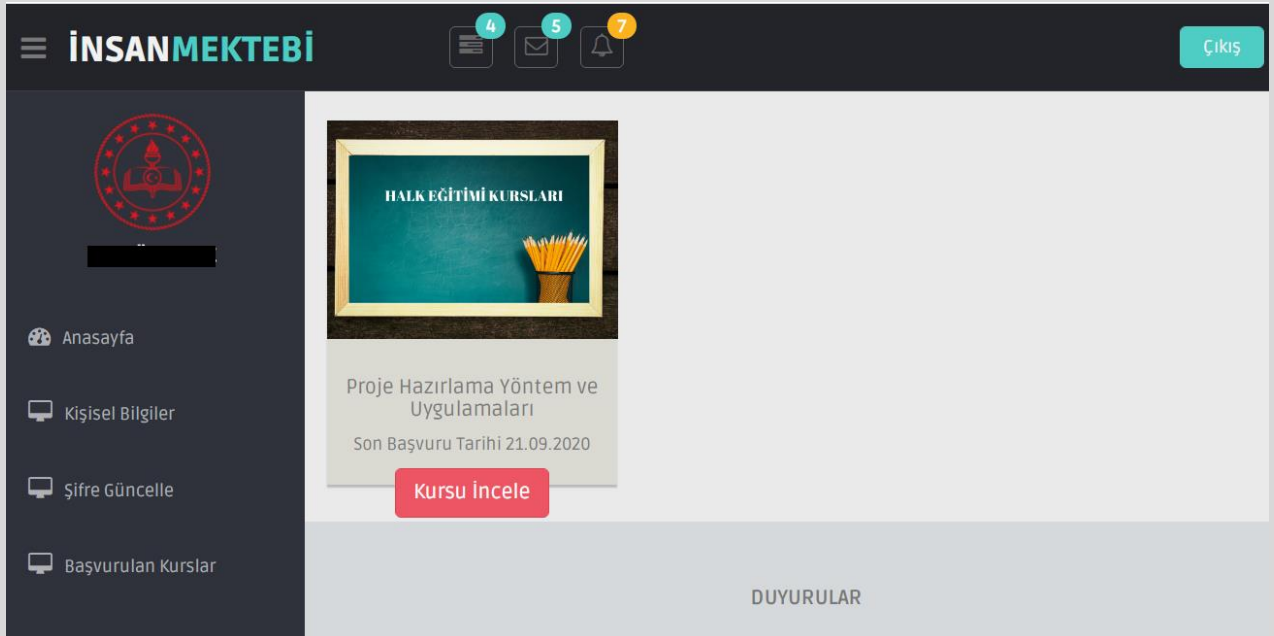
Başvurunuz onaylanması halinde faaliyetin başlaması ve bilgilendirme mail üzerinden yapılacaktır. Bu sebeple mail bilgisi güncel ve doğru olmalıdır.

Tüm bilgiler girildikten sonra Kaydet butonuna basılarak üyelik işlemi tamamlanır.

Üyelik işlemleri için karşınıza çıkan bu ekran görüntüsündeki bilgilerin eksiksiz ve doğru bir şekilde girişi yapılır. Ekranın alt tarafında yer alan “Kaydet” butonuna basılarak üyelik işlemi tamamlanmış olur.

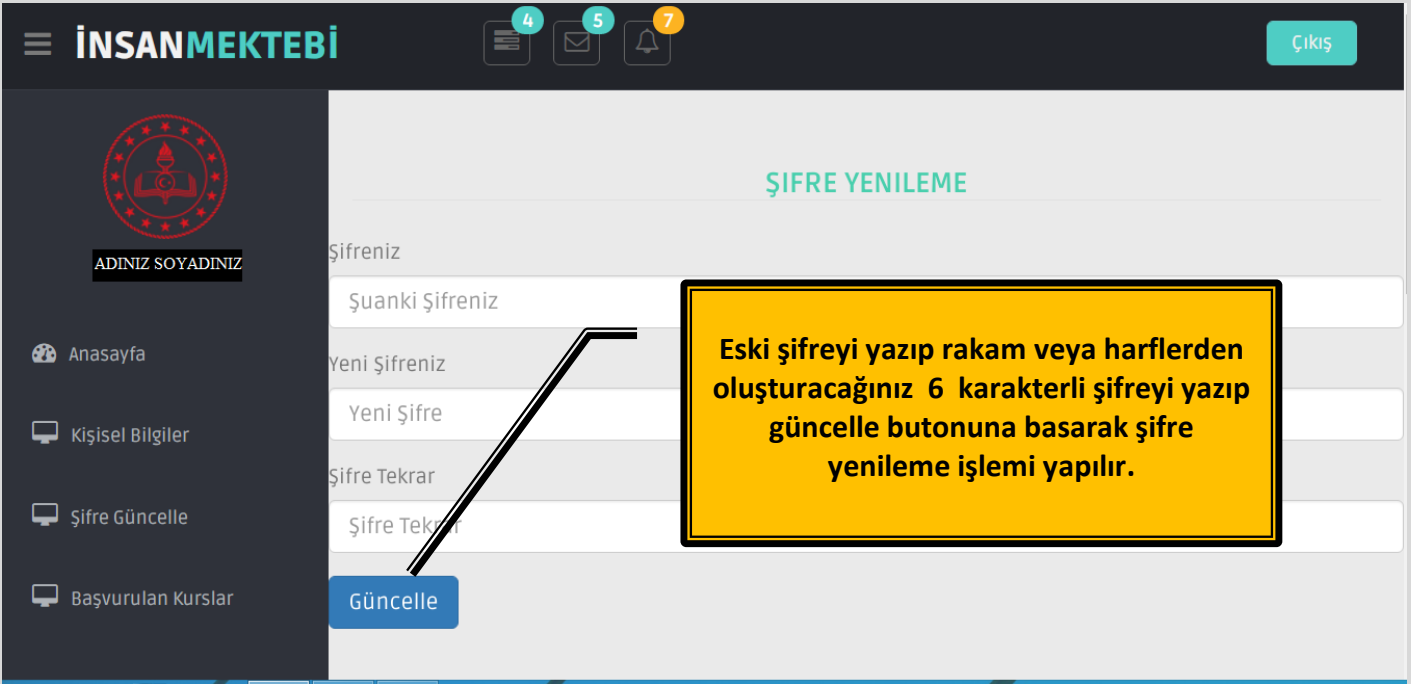
#### a) Üyelik işlemi tamamlandıktan sonra çıkan ekran görüntüsü:

Üyelik işlemini gerçekleştirdikten sonra karşınıza aşağıdaki ekran görüntüsü gelecektir. “Anasayfa”, “Kişisel Bilgiler”, “Şifre Güncelleme”, “Başvurulan Kurslar” şeklinde bilgileri görüntüleyeceğiniz bölümler ekranın sol tarafında yer alacaktır. Başvuru yapabileceğiniz faaliyetler ekranın ortasında kutucuklar içerisinde “Kurs İncele” şeklinde karşınıza çıkacaktır.



The screenshot shows the Konya İnsan Mektebi user interface. At the top, there is a navigation bar with the logo and the text "İNSANMEKTEBİ". On the right side of the navigation bar, there are three icons: a list icon with the number 4, an envelope icon with the number 5, and a bell icon with the number 7. A "Çıkış" (Logout) button is located on the far right. Below the navigation bar, there is a sidebar on the left with a red circular logo and the text "KONYA İL MİLLÎ EĞİTİM MÜDÜRLÜĞÜ". The sidebar contains four menu items: "Anasayfa", "Kişisel Bilgiler", "Şifre Güncelle", and "Başvurulan Kurslar". The main content area on the right features a green box with the text "HALK EĞİTİMİ KURSLARI" and a picture of a chalkboard and a bundle of sticks. Below this, there is a section titled "Proje Hazırlama Yöntem ve Uygulamaları" with the text "Son Başvuru Tarihi 21.09.2020" and a red button labeled "Kursu İncele". At the bottom of the page, there is a section titled "DUYURULAR".

### b) Şifre Yenileme işlemi:



İNSANMEKTEBİ

ŞİFRE YENİLEME

Şifreniz

Şuanki Şifreniz

Yeni Şifreniz

Yeni Şifre

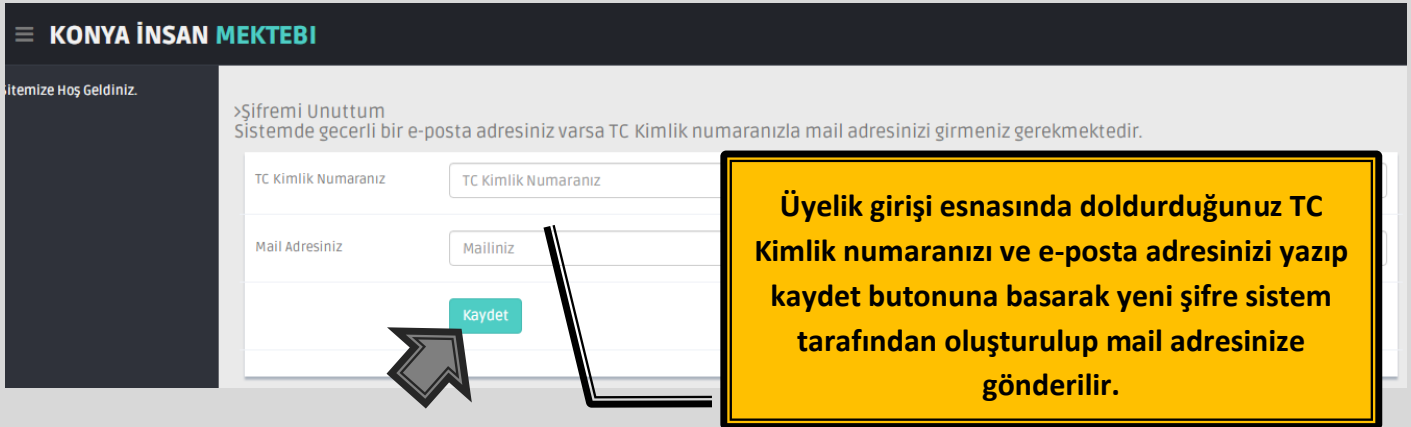
Şifre Tekrar

Şifre Tekrar

Güncelle

Eski şifreyi yazıp rakam veya harflerden oluşturacağınız 6 karakterli şifreyi yazıp güncelle butonuna basarak şifre yenileme işlemi yapılır.

### c) Şifremi unuttum bölümü:



KONYA İNSAN MEKTEBİ

Şifremi Unuttum

Sistemde geçerli bir e-posta adresiniz varsa TC Kimlik numaranızla mail adresinizi girmeniz gerekmektedir.

TC Kimlik Numaranız

TC Kimlik Numaranız

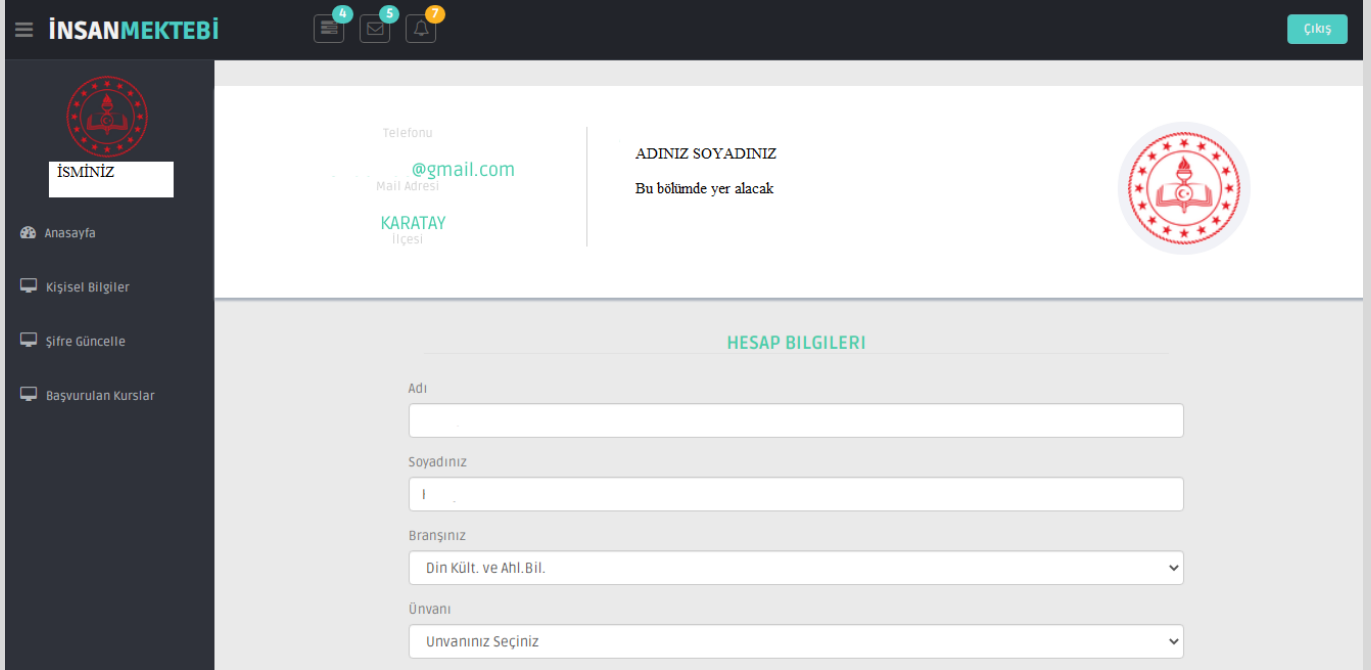
Mail Adresiniz

Mailiniz

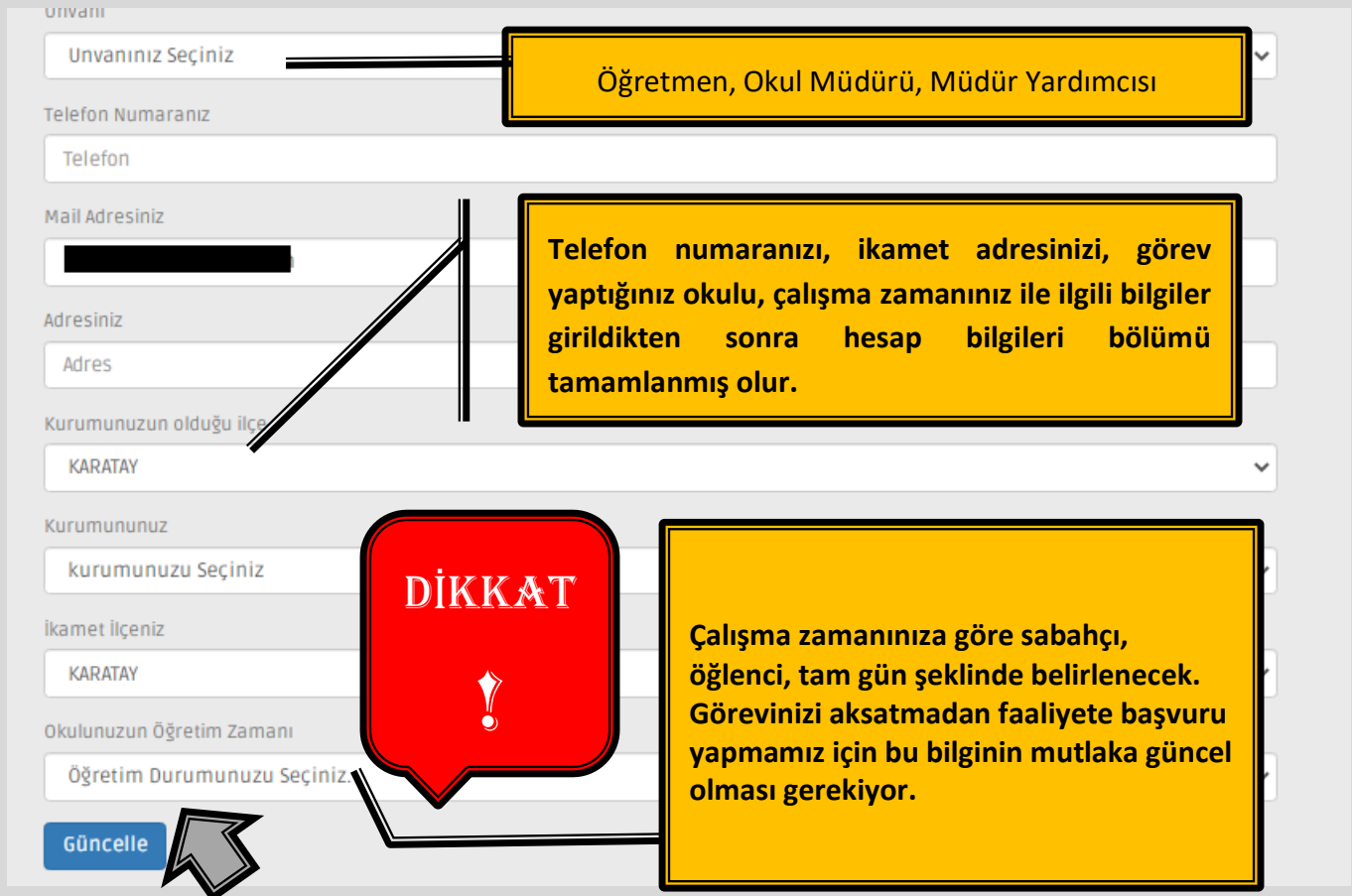
Kaydet

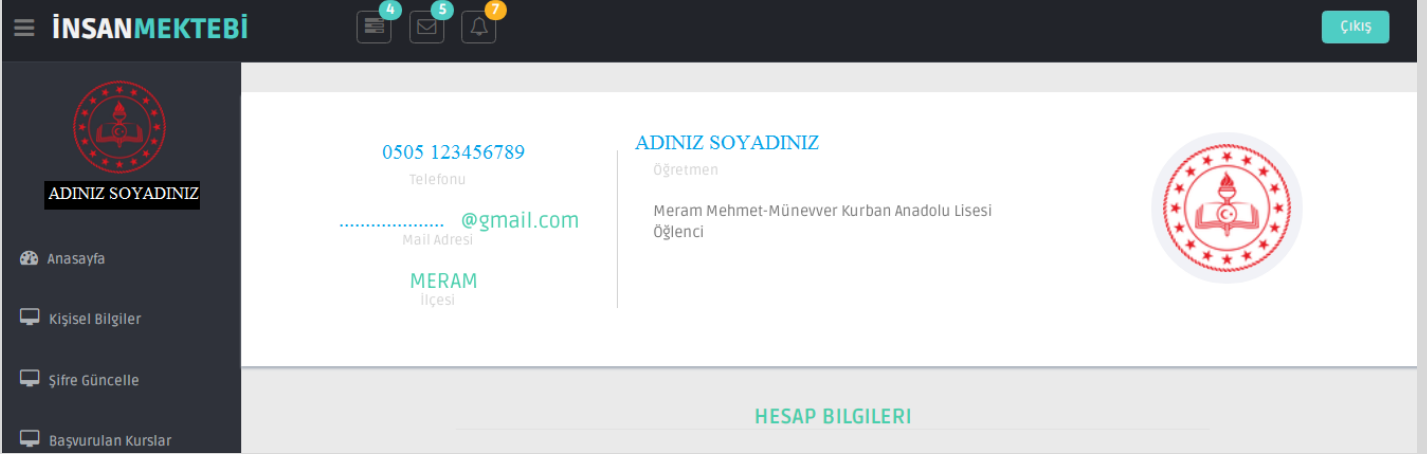
Üyelik girişi esnasında doldurduğunuz TC Kimlik numaranızı ve e-posta adresinizi yazıp kaydet butonuna basarak yeni şifre sistem tarafından oluşturulup mail adresinize gönderilir.

#### d) Kişisel Bilgiler Bölümü:



“Kişisel Bilgiler” bölümüne girdiğinizde ekranın üst tarafında telefon, e-Posta adresiniz, görev yaptığınız ilçe, adınız soyadınız yazılı olacaktır. Bu bilgiler üyelik girişi esnasında girdiğiniz bilgilerdir. Bu üyelik bilgileri ile sadece faaliyetleri inceleyebilirsiniz. Faaliyetlere başvuru yapabilmeniz için aşağıdaki ekran görüntüsünde yer alan bilgilerinizin de girişini mutlaka eksiksiz ve doğru bir şekilde yapmanız gerekmektedir.





The screenshot shows the user profile page of the İNSANMEKTEBİ system. The header includes the system name and navigation icons. The left sidebar contains links to 'Anasayfa', 'Kişisel Bilgiler', 'Şifre Güncelle', and 'Başvurulan Kurslar'. The main content area displays the user's contact information: phone number 0505 123456789, email address ending in @gmail.com, and the name MERAM. It also shows the user's role as Öğretmen (Teacher) at Meram Mehmet-Münevver Kurban Anadolu Lisesi. A circular logo is visible on the right. The section is titled HESAP BİLGİLERİ.

Hesap Bilgileri bölümüne giriş yapıldıktan sonra ekranın üst tarafında girdiğiniz bilgilere ait iletişim bilgileriniz, görev yaptığınız okulun bilgileri ekrana gelecektir. Bu bölüm tamamlandıktan sonra faaliyetlere başvuru yapmanız artık mümkün olacaktır.



The screenshot shows the course application page of the İNSANMEKTEBİ system. The left sidebar is the same as the previous page. The main content area features a section titled 'HALK EĞİTİMİ KURSLARI' with a green background and a bundle of pencils. Below this, it lists 'Proje Hazırlama Yöntem ve Uygulamaları' and 'Son Başvuru Tarihi: 21.09.2020'. A red button labeled 'Kursu İncele' is present. Two yellow callout boxes provide instructions: one points to the 'Anasayfa' link and the 'Kursu İncele' button, stating that clicking either will lead to the application section; the other points to the 'Kursu İncele' button, stating that it is the section for activities previously applied for. The section is titled DUYURULAR.

"Anasayfa"ya tıklayarak ya da ekranın ortasında başvuru yapabileceğiniz faaliyetlerin "Kursu İncele" butonuna tıklayarak faaliyet başvurusunu yapabilirsiniz.

## 5) FAALİYETLERE BAŞVURU

### a) Faaliyete Başvuru Nasıl Yapılır ?


Adınız Soyadınız

Konya İnsan Mektebi Bize Bir İnsan Mektebi Lazım

Ana Sayfa Öğretmen Mektebi Galeri Dergiler Hakkımızda SSS Çıkış

### AHŞAP ATÖLYESİ

HALK EĞİTİMİ MERKEZİ MÜDÜRLÜĞÜ TARAFINDAN KURULAN KURSLARIN BELGESİ DÜZENLENECEK



**Faaliyet Bilgilerini dikkatlice okuduktan sonra başvuru şartlarını taşıyorsanız bu bölüme tik atıp “Kursa Başvuru Yap” butonuna tıklanarak faaliyete başvuru işlemi tamamlanır.**

☐ Faaliyet bilgilerini okudum. Başvuru şartlarını taşıyorum.

Kursa Başvuru Yap

Faaliyet Bilgileri

Halk Eğitimi Kursu

İlçe	MERAM
Son Başvuru Tarihi	10.09.2020
Başlama Tarihi	14.09.2020
Bitiş Tarihi	30.09.2020
Eğitim Saatleri	19:00 - 22:30

Ahşap Atölyesi kurs programını tamamlayan bireyin, 1. Ahşap çeşitlerini tanıması, 2. Ahşap işlerinde kullanılan

- ✓ Faaliyete başvuru yaptıktan sonra faaliyeti planlayan kuruma göre onaylama işlemi gerçekleşecektir.
- ✓ “Hizmet İçi Eğitim Faaliyeti”, “Uzaktan Eğitim Faaliyeti”, “Atölye Çalışmaları Faaliyeti” başvurularının onaylama/reddetme işlemini önce okul/kurum, daha sonra İlçe/İl Millî Eğitim Müdürlüğü yapacaktır.
- ✓ Halk Eğitimi kurslarının faaliyete başvuru onaylama/reddetme işlemini İlçe Halk Eğitimi Merkezi Müdürlükleri yapacaktır.



## b) Onay Bekliyor, Onaylama/reddetme işlemi:



Bize Bir İnsan Mektebi Lazım

[Ana Sayfa](#)
[Öğretmen Mektebi](#)
[Galeri](#)
[Dergiler](#)
[Hakkımızda](#)
[SSS](#)
[Çıkış](#)

### EBA CANLI DERS KULLANIMI

Eğitim faaliyeti Zoom uygulaması üzerinden gerçekleştirilecektir. Eğitimden öne bilgisayarınızda/telefonunuzda ilgili uygulamanın kurulumunu yapmanız gerekmektedir. Bilgisayarınızda/telefonunuzda zoom programının yüklü olması yeterlidir. Eğitim saatinde paylaşılacak linke tıklayıp eğitime katılabileceksiniz. Eğitimden en az bir gün önce eğitimle ilgili bilgilendirme yapılacaktır.



anmektebi.meb.gov.tr/insanmektebi2/galeri.php

**Başvurunuz Onay bekliyor**

**Faaliyet Bilgileri**

[Uzaktan Eğitim](#)

Kurs No	2020 / 25
İlçe	BÜYÜKŞEHİR
Son Başvuru Tarihi	16.07.2020
Başlama Tarihi	20.07.2020
Bitiş Tarihi	21.07.2020
Eğitim Saatleri	19:00 - 20:00

**Faaliyete başvuru yaptıktan sonra onaylama /reddetme işlemini bu bölümde takip edebilirsiniz. İlk aşamada Başvurunuz Onay Bekliyor şeklinde görünecektir.**

Onaylayan kurum bilgisi ekranda bu şekilde görünecektir. Faaliyet başlama tarihine yaklaşılmışsa ve “Başvurunuz Onay Bekliyor” ibaresinde değişiklik olmadıysa okulunuz/kurumunuz ile görüşme yapınız.



Bize Bir İnsan Mektebi Lazım

[Ana Sayfa](#)
[Öğretmen Mektebi](#)
[Galeri](#)
[Dergiler](#)
[Hakkımızda](#)
[SSS](#)
[Çıkış](#)

### ROBOTİK KODLAMA KURSU

? Kursiyerlerin başarısını değerlendirmek amacıyla en az 40 sorudan oluşan ve tüm konuları kapsayan çoktan seçmeli test sınavı yapılacak, 45 ve üzeri not alanlar başarılı sayılacaktır. ? Başarılı olanlara ?Kurs Belgesi? (e-sertifika) verilecektir.



HİZMETİÇİ EĞİTİM

**İlçe Onayladı**

**Faaliyet Bilgileri**

[Hizmetiçi Eğitim Faaliyeti](#)

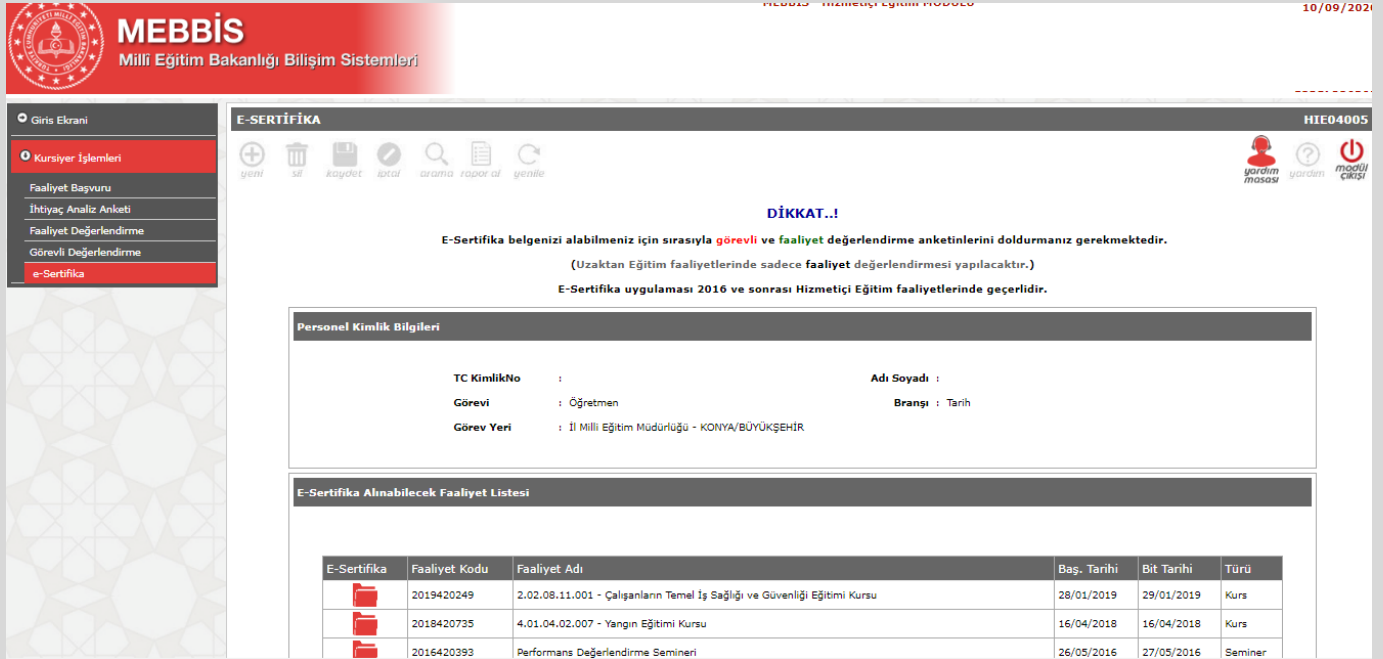
Kurs No	2020 / 23
İlçe	MERAM
Son Başvuru Tarihi	30.08.2020
Başlama Tarihi	31.08.2020
Bitiş Tarihi	30.09.2020
Eğitim Saatleri	14:00 - 16:00

### c) Faaliyete başvurumuzun onaylandığı bilgisi:

Faaliyeti planlayan kurum tarafından başvurunuzun onaylanması durumunda “Kişisel Bilgiler” bölümüne girmiş olduğunuz e-Posta adresinize başvurunuzun onaylandığı ve kısa açıklamanın yer alacağı ileti tarafınıza gönderilecektir. Bu sebeple tanımladığınız e-Posta adresinize gelen iletileri faaliyet başlamadan önce kontrol etmeniz gerekmektedir. “Öğretmen Girişi” bölümünden modüle giriş yapılarak faaliyete başvurunuzu onaylayan kurum ismi çıkmışsa faaliyet bilgileri bölümünde yer alan faaliyetin yapılacağı adreste, faaliyetin başlayacağı tarih ve saatte hazır bulunmanız gerekmektedir.

### 6) FAALİYET SONUNDA ALACAĞIMIZ BELGELER

- a) Hizmet İçi Eğitim Faaliyetlerini başarı ile tamamlayanlara MEBBİS “Hizmet İçi Eğitim Modülü” bölümünden “Kursiyer İşlemleri” sekmesinin e-Sertifika bölümünden dijital ortamda ya da “rapor al” kısmından yazdırarak sertifikanızın çıktısını alabilirsiniz.



MEBBİS  
Millî Eğitim Bakanlığı Bilişim Sistemleri

10/09/2021

**E-SERTİFİKA**

HIE04005




**DİKKAT..!**

E-Sertifika belgenizi alabilmeniz için sırasıyla **görevli** ve **faaliyet değerlendirme** anketinlerini doldurmanız gerekmektedir.  
(Uzaktan Eğitim faaliyetlerinde sadece **faaliyet** değerlendirmesi yapılacaktır.)  
E-Sertifika uygulaması 2016 ve sonrası Hizmetiçi Eğitim faaliyetlerinde geçerlidir.

**Personel Kimlik Bilgileri**

TC KimlikNo	:	Adı Soyadı	:
Görevi	:	Öğretmen	Bransı
Görev Yeri	:	İl Millî Eğitim Müdürlüğü - KONYA/BÜYÜKŞEHİR	Tarih

**E-Sertifika Alınabilecek Faaliyet Listesi**

E-Sertifika	Faaliyet Kodu	Faaliyet Adı	Baş. Tarihi	Bit Tarihi	Türü
	2019420249	2.02.08.11.001 - Çalışanların Temel İş Sağlığı ve Güvenliği Eğitimi Kursu	28/01/2019	29/01/2019	Kurs
	2018420735	4.01.04.02.007 - Yangın Eğitimi Kursu	16/04/2018	16/04/2018	Kurs
	2016420393	Performans Değerlendirme Semineri	26/05/2016	27/05/2016	Seminer

E-Sertifika belgenizi alabilmeniz için sırasıyla görevli ve faaliyet değerlendirme anketlerini doldurmanız gerekmektedir. Uzaktan Eğitim faaliyetlerinde sadece faaliyet değerlendirmesi yapılacaktır.

E-Sertifikanıza, üst menüdeki - Rapor Al - butonuna basarak erişebilirsiniz.

E-SERTİFİKA

HIE04005

Yeni

Sil

Kaydet

İptal

Arama

Rapor Al

Yenile

Yardım Masası

Yardım

Modül Çıkışı

**DİKKAT..!**

E-Sertifika belgenizi alabilmeniz için sırasıyla **görevli** ve **faaliyet** değerlendirme anketinlerini doldurmanız gerekmektedir.  
(Uzaktan Eğitim faaliyetlerinde sadece **faaliyet** değerlendirmesi yapılacaktır.)  
E-Sertifika uygulaması 2016 ve sonrası Hizmetiçi Eğitim faaliyetlerinde geçerlidir.

**Personel Kimlik Bilgileri**

TC KimlikNo : 15317556362

Adı Soyadı :

Görevi : Öğretmen

Branşı : Tarih

Görev Yeri : İl Millî Eğitim Müdürlüğü - KONYA/BÜYÜKŞEHİR

**Faaliyet Bilgileri**

Faaliyet : 2019420249 - 2.02.08.11.001 - Çalışanların Temel İş Sağlığı ve Güvenliği Eğitimi Kursu

Başlangıç Tarihi : 28/01/2019

Bitiş Tarihi : 29/01/2019

İli : KONYA

İlçesi : SELÇUKLU

Yeri : İMKB Ortaokulu

E-Sertifikanıza, üst menüdeki - Rapor Al - butonuna basarak erişebilirsiniz.

E-Sertifika belgesi doğrulama adresi : <https://mebbis.meb.gov.tr/Hizmetiçi/hie04006.aspx>  
Bu adreste doğrulanmayan belgeler **GEÇERSİZDİR..!**

Rapor al menüsünün ekran raporları:



**MEBBİS**  
Millî Eğitim Bakanlığı Bilişim Sistemleri

Ekrana Raporları

İşlem Ekranı

Yardım

Html5 Gösterici (Tüm Tarayıcılarda)

09 54

10/09/2020  
Java İndir

e-Sertifika


HIE04005

**Ekrana Raporları**

Uyan: Raporlama Sayfalarını İlk Kez Kullanacak Bilgisayarlarda, Rapor Gösterim Sayfasının Açılması Bağlantı Hızınıza Göre Birkaç Dakika Sürebilir. İlk Kez Rapor Alacaklar Bu Süreyi Bekleyerek, Ekranı Gelecek Güvenlik Uyarılarını Kabul Etmelidirler.

Rapor Kodu	Rapor Açıklaması
HIE0016	e-Sertifika (Kurs)
HIE0017	e-Sertifika (Seminer)

## e-sertifikanın ekran görüntüsü:



**MEBBİS**  
Millî Eğitim Bakanlığı Bilişim Sistemleri

- Ekran Raporları
- İşlem Ekranı
- Yardım
- Gerİ Dön

09:41

10/09/2020  
Java İnd

e-Sertifika (Kurs)

KONYA VALİLİĞİ  
İL MİLLÎ EĞİTİM MÜDÜRLÜĞÜ

**Kurs Belgesi**

Kursiyerin	Adı Soyadı:	T.C. Kimlik No:
Eğitim Faaliyetinin	Adı: 2.02.08.11.001 - Çalışanların Temel İş Sağlığı ve Güvenliği Eğitimi Kursu	
	Yeri: İMKB Ortaokulu SELÇUKLU / KONYA	
	Tarih: 28/01/2019 - 29/01/2019	
	Numarası: 2019420249	Süresi (Saat): 12

Yukarıda adı geçen kişi, belirtilen kursu başarıyla tamamladığından bu belgeyi alması hak kazanmıştır.

Eğitim Yöneticisi

İl Millî Eğitim Müdürü

553810408433

- b) “Atölye Çalışması” faaliyetlerini başarı ile tamamlayanlara “Katılım Belgesi” düzenlenecek olup MEBBİS sistemine işlenmeyecektir. Belgeniz faaliyet sonunda son derste katılımcılara elden verilecek ya da dijital ortamda e-Posta adresinize gönderilecektir.
- c) “Uzaktan Eğitim” faaliyetlerine katılanlara “Katılım Belgesi” düzenlenecek olup MEBBİS sistemine işlenmeyecektir. Belgeniz faaliyet sonunda dijital ortamda e-Posta adresinize gönderilecektir.
- d) “Halk Eğitimi Kursları” faaliyetini başarı ile tamamlayanlara faaliyet eğer kurs ise İlçe Halk Eğitimi Merkezi Müdürlüğünün e-Yaygın otomasyon sistemi üzerinden alacağı “Kurs Bitirme Belgesi” düzenlenecek ve bu kurumun açıklayacağı şekilde teslim edilecektir. Faaliyet seminer ya da atölye çalışması ise “Katılım Belgesi” düzenlenecek olup İlçe Halk Eğitimi Merkezi Müdürlüklerinden belge alınabilecektir. İlçe Halk Eğitimi Merkezi Müdürlüğünün düzenlediği belgeler MEBBİS sistemine işlenmez.