

## İÇİNDEKİLER

(CTRL tuşu ile birlikte basarak sayfalara gidebilirsiniz)

- 1) Sisteme Giriş
- 2) Kurum Girişi
- 3) Kurum Bilgileri ve Şifre Değiştirme Bölümü
- 4) Çıkış Bölümü
- 5) Öğretmen Mektebi Modülü Faaliyet Planla Bölümü
- 6) “Faaliyet Planla” Kısımında Faaliyete İlişkin Girilecek Tüm Bilgiler Tablosu
- 7) Faaliyet Listesi
- 8) [Kursiyer Listesi Bölümü](#)
  - [Onaylama/Reddetme İşlemi:](#)
  - [Onaylanan, Reddedilen, Onay Bekleyen Başvuruların Listesi:](#)
  - [Onaylanan / Reddedilen Başvurulara Mail Gönder:](#)
- 9) Onaylı Kursiyer Listesi
- 10) Tüm Kursiyer Listesi
- 11) Öğretmen Mektebi Modülündeki Görüntüsü
- 12) İL MİLLÎ EĞİTİM MÜDÜRLÜĞÜNÜN YETKİLİ OLDUĞU MODÜLLER VE KURUM GİRİŞ EKRANI
  - Kurum girişi ekranı
  - Yetkili olduğu modüller
- 13) İLÇE MİLLÎ EĞİTİM MÜDÜRLÜĞÜNÜN YETKİLİ OLDUĞU MODÜLLER VE KURUM GİRİŞ EKRANI
  - Kurum girişi ekranı
  - Yetkili olduğu modüller
- 14) HALK EĞİTİMİ MERKEZİ MÜDÜRLÜKLERİNİN YETKİLİ OLDUĞU MODÜLLER VE KURUM GİRİŞ EKRANI
  - Kurum girişi ekranı
  - Yetkili olduğu modüller
- 15) OKUL/KURUM MÜDÜRLÜKLERİNİN YETKİLİ OLDUĞU MODÜLLER VE KURUM GİRİŞ EKRANI
  - a) Kurum girişi ekranı
  - b) Yetkili olduğu modüller
  - c) Öğretmenlerimiz bölümü
  - d) Kurs onaylama işlemi
- 16) BİZİM PROJEMİZ BAŞVURU MODÜLÜ İLE İLGİLİ OKUL/KURUM MÜDÜRLÜKLERİNİN, HALK EĞİTİMİ MERKEZİ MÜDÜRLÜKLERİNİN YAPACAĞI İŞLEMLER
  - a) Bizim Projemiz ile ilgili modül ekran görüntüsü
  - b) Bizim Projemiz ile ilgili kısımda girilecek tüm bilgilerin tablo hali. Bizim Projemiz ile ilgili bilgi girilecek alanların ekran görüntüsü
  - c) Bizim Projemiz ile ilgili bilgi girilecek alanların açıklamalar kısmı ekran görüntüsü
  - d) Kurum onay bölümü

## KONYA İNSAN MEKTEBİ WEB SİTESİNDE YER ALAN ÖĞRETMEN MEKTEBİ VE BİZİM PROJEMİZ MODÜLLERİNİ TANITAN KILAVUZ

İl Millî Eğitim Müdürlüğümüzce yürütülen Konya İnsan Mektebi Projesi'nin Öğrenme Davamız, Gelişim Davamız, Kültür Davamız ve Okuma Davamız kapsamındaki proje faaliyetleriyle ilgili bilgi vermek, faaliyetlere ilişkin haber ve görselleri paylaşmak ve hizmet içi eğitim, atölye çalışması, uzaktan eğitim, kurs gibi faaliyetlere başvuru yapmak isteyenlere kolaylık sağlamak adına [konyainsanmektebi.meb.gov.tr](http://konyainsanmektebi.meb.gov.tr) web sitesi oluşturulmuştur.

Bu kılavuzda web sitesinde yer alan Öğretmen Mektebi ve Bizim Projemiz modüllerinde İlçe Millî Eğitim Müdürlüklerinin, Okul/Kurum Müdürlüklerinin, Halk Eğitimi Merkezi Müdürlüklerinin kurum girişi yaptıktan sonra yetkili oldukları bölümlerde yapacakları iş ve işlemlere yönelik açıklamalar yer almaktadır.

### a) Sisteme Giriş

<http://konyainsanmektebi.meb.gov.tr> adresini boş internet sayfasına yazarak veya yandaki linke tıklayarak giriş yapabilirsiniz. Web sitesine girildikten sonra ekranın sol tarafındaki “Kurum Girişi” sekmesine basılarak yetkili olunan modüllere giriş yapılabilir.

KURUM GİRİŞİ SEKMESİNDEN  
MODÜLLERE GİRİŞ YAPILIR

Kurum Girişi Öğretmen Girişi



Bize Bir İnsan Mektebi Lazım

Ana Sayfa

Öğretmen Mektebi

Galeri

Dergiler

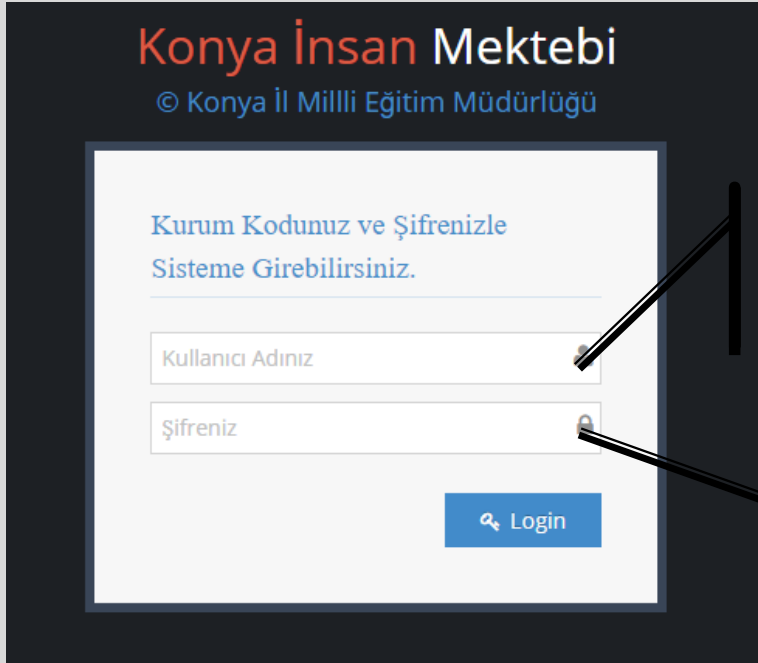
Hakkımızda

SSS



## b) Kurum Girişi

Kurum girişi panelinden kullanıcı adınız olarak kurum kodunuz girilir. Kullanıcı şifreniz olarak 123456 şeklinde ilk şifre tanımlaması yapılmıştır. Sisteme giriş yapıldıktan sonra “Şifre Değiştirme” bölümünden 6 karakter olacak şekilde rakam veya harflerden oluşan bir şifre değişikliği ile güncelleme yapılır.



Konya İnsan Mektebi  
© Konya İl Millî Eğitim Müdürlüğü

Kurum Kodunuz ve Şifrenizle  
Sisteme Girebilirsiniz.

Kullanıcı Adınız

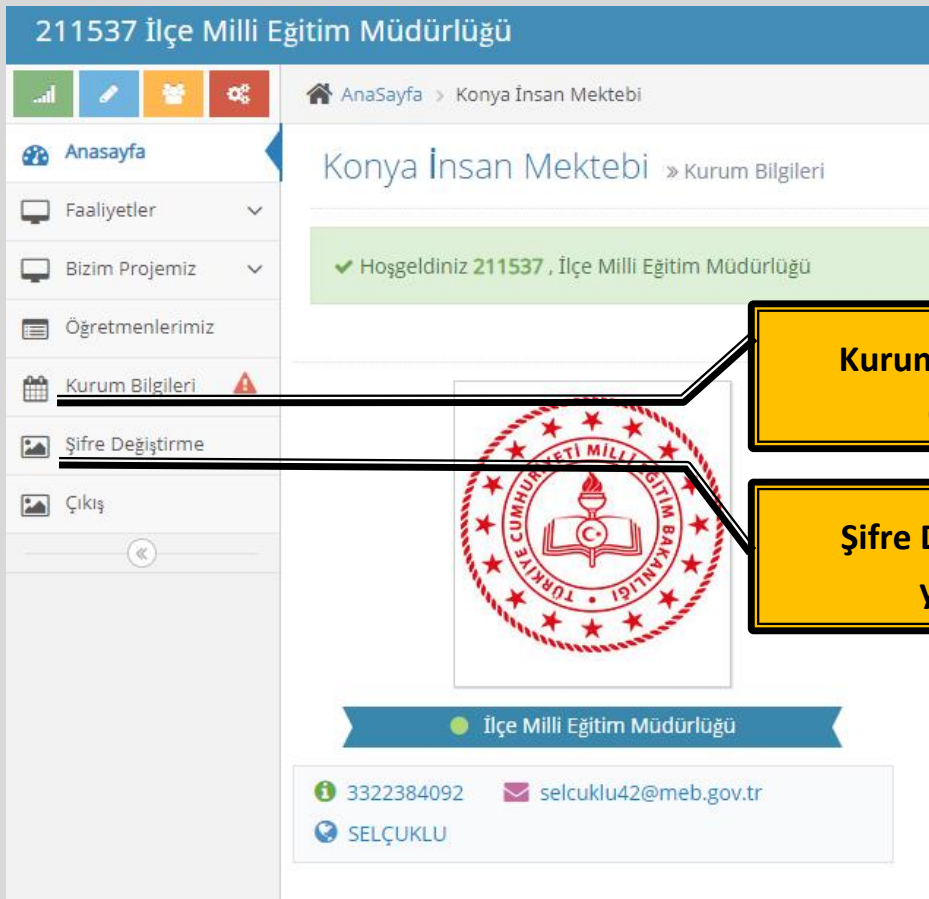
Şifreniz

Login

KURUM KODUNUZ

GEÇİCİ ŞİFRENİZ: 123456

### Kurum girişi yapıldıktan sonra çıkan ekran görüntüsü:



211537 İlçe Milli Eğitim Müdürlüğü

AnaSayfa > Konya İnsan Mektebi

Konya İnsan Mektebi > Kurum Bilgileri

✓ Hoşgeldiniz 211537 , İlçe Milli Eğitim Müdürlüğü

Anasayfa

Faaliyetler

Bizim Projemiz

Öğretmenlerimiz

Kurum Bilgileri

Şifre Değiştirme

Çıkış

İlçe Milli Eğitim Müdürlüğü

3322384092 selcuklu42@meb.gov.tr

SELÇUKLU

Kurum Bilgileri kontrol  
edilecektir.

Şifre Değiştirme işlemi  
yapılacaktır.

### c) Kurum bilgileri ve şifre değiştirme bölümü:


Kurum girişi yapıldıktan sonra ekranın sol üst tarafında “Kurum Kodunuz” ve “Kurum Adınız” görünecektir. Ekranın sağ tarafında kuruma ait iletişim bilgileri yer alacaktır. Kurumun yetkilerine göre Faaliyetler, Bizim Projemiz, Öğretmenlerimiz, Kurum Bilgileri, Şifre Değiştirme modülleri ekranın sol tarafında yer alacaktır.

İlk iş olarak kurum bilgileri kontrol edilerek hatalar varsa düzeltilir veya eksik bilgiler tamamlanır. Daha sonra şifre değiştirme bölümüne girilerek ilk belirlenen şifre değiştirilip güncellenir.

### d) Çıkış Bölümü:

Çıkış bölümüne geldiğinizde, kurum girişi yaptığınız hesabınızdan çıkarak Ana sayfaya yönlendirme yapılır. Ana sayfada Öğretmen Mektebi Modülüne giriş yapılarak yayına giriş tarihi olarak belirlenen tarihte planladığınız ve sisteme giriş yaptığınız faaliyetleri takip ve kontrol edebiliriz.

### Ana sayfa ekran görüntüsü:



Ekran görüntüsü, Konya İnsan Mektebi'nin ana sayfasını göstermektedir. Sayfa, Konya İl Millî Eğitim Müdürlüğü'nün logosu ve Konya İnsan Mektebi'nin logosu ile başlar. Sayfanın üst kısmında, "Kurum Girişi" ve "Öğretmen Girişi" butonları yer almaktadır. Sayfanın ortasında, "EğitimHANEMİZ" başlıklı bir kampanya banneri bulunmaktadır. Bannerde, "HER EVDE EĞİTİM DEVAM EDİYOR" yazmaktadır. Bannerin altında, "Kazanım Değerlendirme Uygulaması" ve "8. SINIF ÖĞRENCİLERİNE" yazmaktadır. Sayfanın alt kısmında, dört farklı etkinlik banneri yer almaktadır: "ÖĞRENME DAVAMIZ ETKİNLİKLERİ", "OKUMA DAVAMIZ ETKİNLİKLERİ", "GELİŞİM DAVAMIZ ETKİNLİKLERİ" ve "KÜLTÜR DAVAMIZ ETKİNLİKLERİ".

Öğretmen Mektebi Modülü Giriş Bölümü

## ÖĞRETMEN MEKTEBİ MODÜLÜ FAALİYET PLANLA BÖLÜMÜ

Faaliyetler modülü kısmındaki Faaliyet Planla kısmı İl Millî Eğitim Müdürlüğü, İlçe Millî Eğitim Müdürlüğü ve Halk Eğitimi Merkezi Müdürlüklerinin yetkili olduğu ve faaliyete ilişkin tüm bilgilerin girildiği bölümdür.

### a) Faaliyet Planla:

Bu bölüme giriş yapıldıktan sonra karşınıza bilgi girişi yapacağınız alanlar çıkar.

Anasayfa

Haberler

Projeler

Faaliyetler

Bizim Projemiz

Öğretmenlerimiz

Kurum Bilgileri

İnsan Mektebi

Şifre Değiştirme

Çıkış

Konya İnsan Mektebi » Faaliyet Planla

Faaliyet Numarası:

Faaliyet Türü

Faaliyetin Adı

Faaliyet Saati

Faaliyetin Süresi

Faaliyetin Günleri

Faaliyetin Başlama Tarihi

Faaliyetin Bitiş Tarihi

Başvuru Şartları

Eğitici

Kontenjan

Hizmetiçi Eğitim Faaliyeti

Faaliyetin Adı

08:00

Faaliyetin Süresi

Pazartesi Salı Çarşamba Perşembe Cuma Cumartesi Pazar

gg.aa.yyyy

gg.aa.yyyy

Başvuru Şartı

Eğitici

0

4 farklı faaliyet türünden biri tercih edilerek faaliyete ilişkin bilgiler girilecektir.

Hizmet İçi Eğitim Faaliyeti

Halk Eğitimi Kursu

Atölye Çalışması

Uzaktan Eğitim

“Faaliyet Planla” kısmında faaliyete ilişkin girilecek tüm bilgiler aşağıdaki tabloda belirtilmiştir.

	GİRİLECEK BİLGİLER	AÇIKLAMA
1	Faaliyet Türü	Hizmet İçi Eğitim Faaliyeti, Halk Eğitimi Kursu, Atölye Çalışması, Uzaktan Eğitim Faaliyet türlerinden hangisi ise o belirlenir.
2	Faaliyetin Adı	Faaliyetin adı kısaltma yapılmadan yazılır.
3	Faaliyet Saati	Faaliyetin yapılacağı saat aralığı belirtilir.
4	Faaliyetin süresi	Faaliyetin toplam süresi gün/saat olarak yazılır.
5	Faaliyetin Günleri	Faaliyetin yapılacağı günler ile ilgili sekmeler işaretlenir.
6	Faaliyetin Başlama Tarihi	Faaliyetin başladığı tarih belirtilir.
7	Faaliyetin Bitiş Tarihi	Faaliyetin bittiği tarih yazılır.
8	Başvuru Şartları	Faaliyetin türüne göre başvuru şartı varsa mutlaka bu kısımda belirtilir.
9	Eğitici	Eğitcinin adı soyadı yazılır. Eğitici ile ilgili ayrıntı vermek istersek “Faaliyetin detayı” kısmında verilebilir.
10	Kontenjan	Faaliyetin türü ve özelliğine göre belirlenir.
11	Kurs Merkezi	Faaliyet yüz yüze yapılacaksa faaliyet yeri yazılır.
12	Kurs Merkezi Adresi	Faaliyetin yapılacağı adres yazılır veya konum bilgisi atılabilir.
13	Son Başvuru Tarihi	Son başvuru tarihinin, faaliyetin başlamasından önce yapılacak işlemlere ve iş yüküne göre belirlenmesine dikkat edilmelidir.
14	Yayına Geçiş Tarihi	Yayına geçiş tarihi son başvuru tarihinden önce olması gerekir.
15	Faaliyetin Açıklaması	Faaliyet ile ilgili açıklamalar varsa kısaca yazılır.
16	Faaliyetin Detayı	Faaliyetin içeriği, belge durumu, eğitici tanıtımı, faaliyetin nasıl gerçekleştirileceği gibi detaylar verilir. Belge kısmı ile ilgili açıklamada MEBBİS sistemine işlenip işlenmemesi hususu mutlaka belirtilmelidir.
17	Kursa Başvuran personelin eğitim öğretim çalışma zamanı dikkate alınacak mı?	⇒ EVET ⇒ HAYIR Uzaktan eğitim faaliyet türünde mutlaka Hayır sekmesi işaretlenir.
18	Faaliyet başvurularında kurum /okul onayı olacak mı?	⇒ EVET ⇒ HAYIR Uzaktan eğitim faaliyet türünde mutlaka Hayır sekmesi işaretlenir.
19	Faaliyet başvurularında branş kısıtlaması olacak mı?	⇒ EVET sekmesi belirlendiğinde ilgili branşlar işaretlenerek kısıtlama yapılır.
20	Faaliyet başvurularında unvan kısıtlaması olacak mı?	⇒ EVET sekmesi belirlendiğinde ilgili unvanlar işaretlenerek kısıtlama yapılır.
21	Faaliyet başvurularında ilçe kısıtlaması olacak mı?	⇒ EVET sekmesi belirlendiğinde ilgili ilçeler işaretlenerek kısıtlama yapılır.



Uzaktan eğitim faaliyetleri ve öğretmenlerin çalışma zamanı dışında yapılan faaliyetler için **Hayır** sekmesi belirlenecektir.

Uzaktan eğitim faaliyetlerinde kurum/okul onayı kısmı **Hayır** sekmesi olarak belirlenecektir.

Faaliyet başvurularında branş kısıtlaması “**Evet**” sekmesi belirlenirse ilgili branşlar işaretlenerek kısıtlama yapılır.

Faaliyet başvurularında branş kısıtlaması olacak mı?

Evet

Katılımcı Branşlarını seçiniz

- |  |  |  |  |
|--|--|--|--|
| <input type="checkbox"/> Adalet  | <input type="checkbox"/> Aile ve Tüketici Hizmetleri                       | <input type="checkbox"/> Almanca   | <input type="checkbox"/> Arapça  |
| <input type="checkbox"/> Ayakkabı ve Saraciyce Teknolojisi               | <input type="checkbox"/> Bahçecilik  | <input type="checkbox"/> Beden Eğitimi   | <input type="checkbox"/> Bilgi Teknolojileri   |
| <input type="checkbox"/> Biyoloji  | <input type="checkbox"/> Biyomedikal Cihaz Teknolojileri                   | <input type="checkbox"/> Büro Yönetimi   | <input type="checkbox"/> Coğrafya  |
| <input type="checkbox"/> Çocuk Gelişimi ve Eğitimi                       | <input type="checkbox"/> Din Kült. ve Ahl.Bil.                             | <input type="checkbox"/> El San.Tek./El Sanatları  | <input type="checkbox"/> El San.Tek./Nakış   |
| <input type="checkbox"/> Elektrik-Elektronik Tek./Elektrik               | <input type="checkbox"/> Elektrik-Elektronik Tek./Elektronik               | <input type="checkbox"/> Endüstriyel Otomasyon Teknolojileri                                 | <input type="checkbox"/> Felsefe   |
| <input type="checkbox"/> Fen Bilimleri/Fen ve Teknoloji                  | <input type="checkbox"/> Fizik   | <input type="checkbox"/> Fransızca   | <input type="checkbox"/> Gazetecilik   |
| <input type="checkbox"/> Gıda Teknolojisi                                | <input type="checkbox"/> Giyim Üretim Teknolojisi                          | <input type="checkbox"/> Görsel Sanatlar   | <input type="checkbox"/> Görsel Sanatlar/Resim   |
| <input type="checkbox"/> Grafik ve Fotograf/Grafik                       | <input type="checkbox"/> Güzellik ve Saç Bakım Hizmetleri                  | <input type="checkbox"/> Halıcılık Kursu   | <input type="checkbox"/> Halkla İlişkiler ve Organizasyon Hizmetleri                                 |
| <input type="checkbox"/> Harita-Tapu-Kadastro/Harita-Tapu-Kadastro Hukuk | <input type="checkbox"/> Harita-Tapu-Kadastro/Harita-Tapu-Kadastro Tekniği | <input type="checkbox"/> Hasta ve Yaşlı Hizmetleri   | <input type="checkbox"/> Hayvan Sağlığı  |
| <input type="checkbox"/> Hayvan Yetiştiriciliği                          | <input type="checkbox"/> İ.H.L. Meslek Dersleri                            | <input type="checkbox"/> Hayvan Sağlığı / Hayvan Yetiştiriciliği ve Sağlığı / Hayvan Sağlığı | <input type="checkbox"/> Hayvan Sağlığı / Hayvan Yetiştiriciliği ve Sağlığı / Hayvan Yetiştiriciliği |
| <input type="checkbox"/> İnşaat Tek./Yapı Tasarımı                       | <input type="checkbox"/> Kimya/Kimya Teknolojisi                           | <input type="checkbox"/> İlköğretim Matematik Öğr.   | <input type="checkbox"/> İngilizce   |
| <input type="checkbox"/> Kuyumculuk Teknolojisi                          | <input type="checkbox"/> Konaklama ve Seyahat Hizmetleri                   | <input type="checkbox"/> Konaklama ve Seyahat Hizmetleri                                     | <input type="checkbox"/> Kurs Öğretmenliği   |
| <input type="checkbox"/> Makine Tek./Makine ve Kalıp                     | <input type="checkbox"/> Laboratuvar Hizmetleri                            | <input type="checkbox"/> Makine Tek./Makine Model  | <input type="checkbox"/> Makine Tek./Makine Ressamlığı   |
| <input type="checkbox"/> Metalurji Teknolojisi                           | <input type="checkbox"/> Matbaa  | <input type="checkbox"/> Matematik   | <input type="checkbox"/> Metal Teknolojisi   |
| <input type="checkbox"/> Müzik   | <input type="checkbox"/> Mobilya ve İç Mekan Tasarımı                      | <input type="checkbox"/> Motorlu Araçlar Teknolojisi   | <input type="checkbox"/> Muhasebe ve Finansman   |
| <input type="checkbox"/> Müzik(Gitar)                                    | <input type="checkbox"/> Müzik(Bağlama)                                    | <input type="checkbox"/> Müzik(Bireysel Ses Eğitimi)   | <input type="checkbox"/> Müzik(Flüt)   |
| <input type="checkbox"/> Müzik(Piyano)                                   | <input type="checkbox"/> Müzik(Kanun)                                      | <input type="checkbox"/> Müzik(Keman)  | <input type="checkbox"/> Müzik(Müziksel İşıtme,Okuma ve Yazma)                                       |
| <input type="checkbox"/> Müzik(Viyolonsel)                               | <input type="checkbox"/> Müzik(Türk ve Batı Müziği Koro Eğitimi)           | <input type="checkbox"/> Müzik(Ud)   | <input type="checkbox"/> Müzik(Viyola)   |
| <input type="checkbox"/> Pazarlama ve Perakende                          | <input type="checkbox"/> Okul Öncesi Öğr.                                  | <input type="checkbox"/> Öğretmenlik Meslek Bilgisi Dersleri                                 | <input type="checkbox"/> Özel Eğitim   |
| <input type="checkbox"/> Ray.Sis.Tek./Ray.Sis.Mekatronik                 | <input type="checkbox"/> Plastik Teknolojisi                               | <input type="checkbox"/> Psikoloji   | <input type="checkbox"/> Radyo-Televizyon  |
| <input type="checkbox"/> Sağlık Bilgisi                                  | <input type="checkbox"/> Rehberlik   | <input type="checkbox"/> Rusça   | <input type="checkbox"/> Sağlık /Sağlık Hizmetleri   |
| <input type="checkbox"/> Sağlık/Diş Protez                               | <input type="checkbox"/> Sağlık/Acil Sağlık Hizmetleri                     | <input type="checkbox"/> Sağlık/Anestezi ve Reanimasyon                                      | <input type="checkbox"/> Sağlık/Çevre Sağlığı  |
| <input type="checkbox"/> Sağlık/Tıbbi Laboratuvar                        | <input type="checkbox"/> Sağlık/Hemşirelik                                 | <input type="checkbox"/> Sağlık/Radyoloji  | <input type="checkbox"/> Sağlık/Sağlık Hizmetleri Sekreterliği                                       |
| <input type="checkbox"/> Sınıf Öğretmenliği                              | <input type="checkbox"/> Sanat Tarihi                                      | <input type="checkbox"/> Sanat ve Tasarım/Dekoratif Sanatlar                                 | <input type="checkbox"/> Seramik ve Cam Teknolojisi  |
| <input type="checkbox"/> Tarım Tek./Tarım Makineleri                     | <input type="checkbox"/> Sosyal Bilgiler                                   | <input type="checkbox"/> Tarım Tek./Bahçe Peyzaj   | <input type="checkbox"/> Tarım Tek./Bahçe ve Tarla Bitkileri   |
| <input type="checkbox"/> Teknoloji ve Tasarım                            | <input type="checkbox"/> Tarım Tek./Tarım/Bahçe ve Tarla Bitkileri         | <input type="checkbox"/> Tarım Tek./Tarım/Bahçe ve Tarla Bitkileri                           | <input type="checkbox"/> Tarih   |
| <input type="checkbox"/> Tesiilat Teknolojisi ve İklimlendirme           | <input type="checkbox"/> Tekstil Tek./Tekstil                              | <input type="checkbox"/> Tekstil Tek./Tekstil Dokuma-Örme                                    | <input type="checkbox"/> Tekstil Teknolojisi/Trikotaj  |
| <input type="checkbox"/> Yiyecek İçecek Hizmetleri                       | <input type="checkbox"/> Türk Dili ve Edebiyatı                            | <input type="checkbox"/> Türkçe  | <input type="checkbox"/> Ulaştırma Hizmetleri  |
|  | <input type="checkbox"/> Zihnin Engelliler Sınıfı Öğretmenliği             |  |  |

Windows'u etkinleştirin  
Windows'u etkinleştirmek için Ayarlar'a gidin.

Faaliyet başvurularında unvan kısıtlaması olacak mı?

Katılımcı Unvanlarını seçiniz

- |   |   |
|---|---|
| <input type="checkbox"/> Öğretmen                         | <input type="checkbox"/> Müdür Yardımcısı                 |
| <input type="checkbox"/> İl/İlçe Millî Eğitim Şube Müdürü | <input type="checkbox"/> İl Millî Eğitim Müdür Yardımcısı |

Faaliyet başvurularında ilçe kısıtlaması olacak mı?

Evet

Katılımcı Branşlarını seçiniz

- |                                     |                                    |                                     |                                     |
|-------------------------------------|------------------------------------|-------------------------------------|-------------------------------------|
| <input type="checkbox"/> AHIRLI     | <input type="checkbox"/> AKÖREN    | <input type="checkbox"/> AKŞEHİR    | <input type="checkbox"/> ALTINEKİN  |
| <input type="checkbox"/> BEYŞEHİR   | <input type="checkbox"/> BOZKIR    | <input type="checkbox"/> CİHANBEYLİ | <input type="checkbox"/> ÇELTİK     |
| <input type="checkbox"/> ÇUMRA      | <input type="checkbox"/> DERBENT   | <input type="checkbox"/> DEREBUCAK  | <input type="checkbox"/> DOĞANHİSAR |
| <input type="checkbox"/> EMİRGAZİ   | <input type="checkbox"/> EREĞLİ    | <input type="checkbox"/> GÜNEYSINIR | <input type="checkbox"/> HADİM      |
| <input type="checkbox"/> HALKAPINAR | <input type="checkbox"/> HÜYÜK     | <input type="checkbox"/> İLGİN      | <input type="checkbox"/> KADINHANI  |
| <input type="checkbox"/> KARAPINAR  | <input type="checkbox"/> KARATAY   | <input type="checkbox"/> KULU       | <input type="checkbox"/> MERAM      |
| <input type="checkbox"/> SARAYÖNÜ   | <input type="checkbox"/> SELÇUKLU  | <input type="checkbox"/> SEYDİŞEHİR | <input type="checkbox"/> TAŞKENT    |
| <input type="checkbox"/> TUZLUKÇU   | <input type="checkbox"/> YALIHÜYÜK | <input type="checkbox"/> YUNAK      | <input type="checkbox"/> BÜYÜKŞEHİR |

Kaydet

Windows'u Etkinleştirin

Faaliyete ilişkin tüm bilgiler girildikten sonra en altta yer alan **Kaydet** butonuna basılarak Faaliyet Planla Modülü ile ilgili işlemler tamamlanmış olur.













## b) Faaliyet Listesi:

Bilgi girişi yaparak planlamasını yaptığımız tüm faaliyetleri Faaliyet Listesi Bölümünden görebilirsiniz. Aynı zamanda bu bölümde planladığınız faaliyetlere ilişkin bilgilerde düzeltme veya bilgilerde yayına geçmeden önce düzenleme varsa yapılabilir. Faaliyete başvuranların listeleri bu bölümden alınır.

İlçe Milli Eğitim Müdürlüğü

AnaSayfa > Konya İnsan Mektebi

Konya İnsan Mektebi » Planlanan Faaliyetler

Sıra No	Kursu İncele	Kurs Türü	Kurs Adı	Süre	Başlama Tarihi	Bitiş Tarihi	Başvuru Sayısı	Kurs İşlemleri
1		Halk Eğitimi Kursu	3D Yazıcı ile Tasarım ve Üretim Kursu1	200 SAAT	27.07.2020	31.12.2020	2 / 20	 
2		Atölye Çalışması	Masal anlatıcılığı	15	27.07.2020	31.07.2020	0 / 30	 
3		Hizmetçi Eğitim Faaliyeti	Masal anlatıcılığı	30 saat	20.02.2020	25.02.2020	5 / 30	 
4		Hizmetçi Eğitim Faaliyeti	DOĞA YÜRÜYÜŞÜ	3 GÜN	26.02.2020	28.02.2020	1 / 40	 

Planladığımız faaliyetleri, Faaliyetler Modülünün Faaliyet Listesi bölümünden görebilirsiniz.

### Kurs İşlemleri



KURSU DÜZENLE

KURSIYER LİSTESİ

ONAYLI KURSIYER  
LİSTESİ EXCEL

TÜM KURSIYER  
LİSTESİ EXCEL



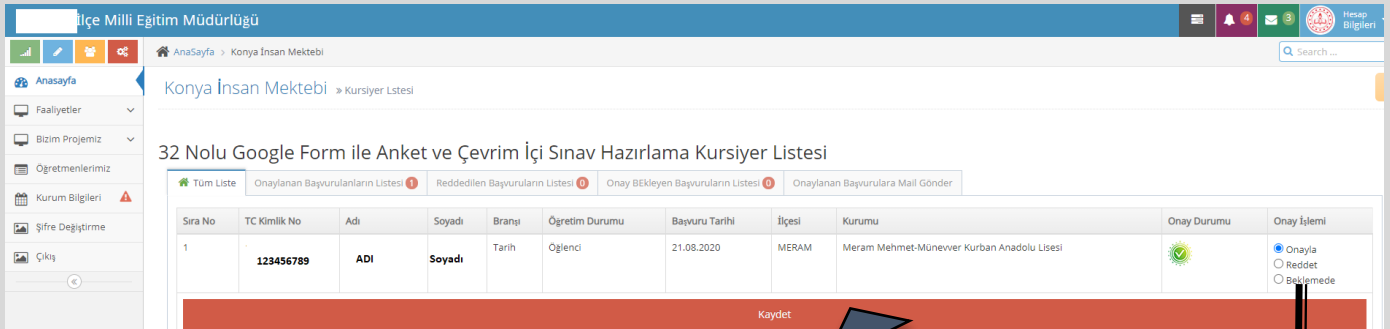
Faaliyet Listesi bölümünün ekranın sağ tarafında, Kurs İşlemleri bölümünde faaliyete ilişkin bilgiler düzenlenebilir, faaliyete katılacakların listesi alınabilir. Kursiyer Listesi bölümünden aynı zamanda onaylama/reddetme işlemi, toplu mail gönderme işlemleri yapılır.

#### a) Kursiyer Listesi Bölümü:

Faaliyete başvuru yapanların onay durumuna bu bölümden bakılır.

Onaylama/reddetme işlemleri bu bölümden yapılır.

#### ➤ Onaylama/Reddetme İşlemi:



Başvuru şartları ve faaliyetin zaman dilimine uygun başvuru yapanların onaylama işlemi ya da uygun olmayanları reddetme işlemi bu bölümden tıklanarak listenin en sonunda yer alan “Kaydet” butonu basılarak onaylama/reddetme işlemi tamamlanmış olur.

#### ➤ Onaylanan, Reddedilen, Onay Bekleyen Başvuruların Listesi:

#### 1 Nolu TERAPÖTİK OYUN Kursiyer Listesi



Onaylanan  
Başvuruların Listesi  
bu bölümden  
görülür.

Reddedilen  
Başvuruların Listesi  
bu bölümden  
görülür.

Onay Bekleyen  
Başvuruların Listesi  
bu bölümden  
görülür.

Onaylanan/reddedilen  
başvurulara mail  
gönderme işlemi  
buradan yapılır.

➤ Onaylanan /Reddedilen Başvurulara Mail Gönder:

1 Nolu TERAPÖTİK OYUN Kursiyer Listesi

Tüm Liste

Onaylanan Başvuruların Listesi 0

Reddedilen Başvuruların Listesi 28

Onay Bekleyen Başvuruların Listesi 54

Onaylanan Başvurulara Mail Gönder

Reddedilen Başvurulara Mail Gönder

1 Numaralı TERAPÖTİK OYUN  
Kurs Yeri :KONYA MEM  
Genel Ağ (İnternet) / Konya İl Millî Eğitim Müdürlüğü  
Kurs Başlama Tarihi :2020-09-24 00:00:00  
Kurs Saatleri : 21:00:00 - 22:30:00

Mail Gönder

Yukarıdaki görselde olduğu gibi faaliyet ile ilgili açıklamaların yer aldığı ve bizimde ekleyebileceğimiz metinle birlikte başvuruları onaylananlara veya başvuruları reddedilenlere topluca mail gönderilme işlemi buradan yapılır. Özellikle uzaktan eğitim faaliyetlerinde; İl Millî Eğitim Müdürlüğü veya İlçe Millî Eğitim Müdürlüğü lisanslı ZOOM programı üzerinden faaliyet gerçekleşeceği için ZOOM ID ve ŞİFRE bilgisinin faaliyetin yapılacağı gün içerisinde gönderileceği, ikinci bir mailin de geleceği uyarısı mutlaka bu bölümde belirtilmelidir.

**b) Onaylı Kursiyer Listesi:**

Bu bölümden Excel formatında öğretmenin çalışma zamanının belirtildiği öğretim durumu, branşı, kurumu gibi bilgilerin yer aldığı liste alınıp kontrol işlemleri yapılabilir.

TC Kimlik NO	Adı	Soyadı	Öğretim Durumu	Branşı	Başvuru Tarihi	İlçe	Kurumu	Onaylayan Kurum

**c) Tüm Kursiyer Listesi:**

Bu bölümden Excel formatında Onay durumu ve Onaylayan Kurumun bilgilerinin yer aldığı listeyi alabilirsiniz.

TC Kimlik NO	Adı	Soyadı	Öğretim Durumu	Branşı	Başvuru Tarihi	İlçe	Kurumu	Onay Durumu	Onaylayan Kurum

Konya İnsan Mektebi » Planlanan Faaliyetler

Sıra No	Kursu İncele	Kurs Türü	Kurs Adı	Süre	Başlama Tarihi	Bitiş Tarihi	Başvuru Sayısı	Kurs İşlemleri
1		Uzaktan Eğitim	TERAPÖTİK OYUN	1 Gün / 2 Saat	24.09.2020	24.09.2020	82 / 30	   
2		Uzaktan Eğitim	Hızlı Okuma Teknikleri Tanıtım Semineri	1 Gün / 2 saat	28.09.2020	28.09.2020	0 / 50	   

Faaliyetle ilgili tüm bilgiler girildikten sonra “İncele” bölümüne tıklanarak yayına geçmeden önceki Öğretmen Mektebi modülündeki ekran görüntüsünü inceleyebilirsiniz. Hatalar varsa “Kursu Düzenle” bölümünden düzeltebilirsiniz.

d) Öğretmen Mektebi Modülündeki görüntüsü:

Tüm bilgiler girildikten ve kontrolleri yapıldıktan sonra yayına giriş tarihi olarak belirlenen tarihte “Öğretmen Mektebi” modülüne giriş yaparak bilgi girişini yaptığımız, planladığımız faaliyetleri görüntüleyebilir ve başvuranların sayısını, kalan kontenjanı, yedek kontenjanı takip edebilirsiniz.

Planladığımız faaliyetlerin ekrandaki görüntüsü

## Öğretmen Mektebi Projesi Kapsamında Planlanan Faaliyetler

İl ve İlçe millî eğitim müdürlüklerinin planladığı eğitim faaliyetlerini inceleyip başvuru yapabilirsiniz.


Tüm İlçeler

Tüm Faaliyetler

Başvuruya Açık Faaliyetler

Listele


İlçemizi ve faaliyet türünü seçerek, listele kısmına tıklayarak giriş yaptığımız faaliyetleri görebilir, takibini yapabiliriz.




Uzaktan Eğitimde Çoktan Seçmeli Sorular ve E-Değerlendirme

**Uzaktan Eğitim**


30.09.2020 (7) 20:00

 ALİ KEMAL EKER

 11 gün kaldı.

Başvuru Yapan:4 Kontenjan:30

Kalan Kontenjan:26





HALK EĞİTİMİ KURSLARI

AHŞAP ATÖLYESİ

**Halk Eğitimi Kursu**

19.10.2020 (7) 19:00

 RAMAZAN DURSUN


 25 gün kaldı.

Başvuru Yapan:1 Kontenjan:20

Kalan Kontenjan:19

[İncele / Başvur](#) →

MERAM





UZAKTAN EĞİTİM

TERAPATİK OYUN

**Uzaktan Eğitim**

24.09.2020 (7) 08:00

 PEDAGOG CENGİZ ÇELİK

 8 gün kaldı.

Başvuru Yapan:6 Kontenjan:6

Kalan Kontenjan:0

[İncele / Başvur](#) →

BÜYÜKŞEHİR

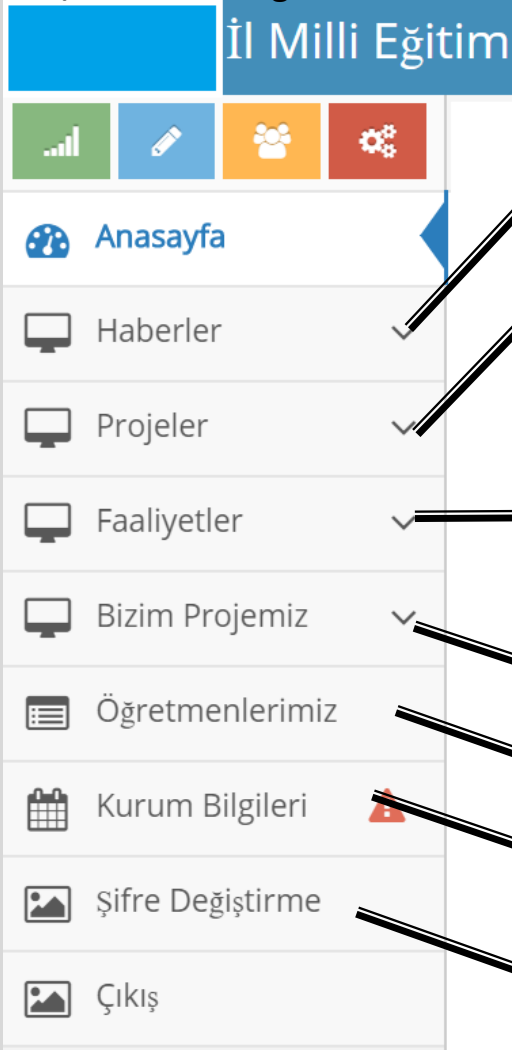
## İL MİLLÎ EĞİTİM MÜDÜRLÜĞÜNÜN YETKİLİ OLDUĞU MODÜLLER VE KURUM GİRİŞ EKRANI

### a) Kurum Giriş Ekranı:



The screenshot shows the login page of the Konya İnsan Mektebi. The header includes the Konya İl Millî Eğitim Müdürlüğü logo and the Konya İnsan Mektebi logo. The main content area displays the school's name and a welcome message. The left sidebar contains a menu with options like AnaSayfa, Haberler, Projeler, Faaliyetler, Bizim Projemiz, Öğretmenlerimiz, Kurum Bilgileri, Şifre Değiştirme, and Çıkış. The bottom right corner shows the Windows logo and the text 'Windows'u Etkinleştir'.

### b) Yetkili Olduğu Modüller:



The screenshot shows the main page of the Konya İl Millî Eğitim Müdürlüğü. The header includes the Konya İl Millî Eğitim Müdürlüğü logo and the Konya İnsan Mektebi logo. The main content area displays the school's name and a welcome message. The left sidebar contains a menu with options like AnaSayfa, Haberler, Projeler, Faaliyetler, Bizim Projemiz, Öğretmenlerimiz, Kurum Bilgileri, Şifre Değiştirme, and Çıkış. The bottom right corner shows the Windows logo and the text 'Windows'u Etkinleştir'.

Konya İnsan Mektebi Projesi kapsamında yapılan tüm çalışmalar ve faaliyetlere ilişkin haber ve görsellerin web sitesinde yayınlanması için haber metninin yazıldığı ve görsellerin eklendiği modül.

Konya İnsan Mektebi Öğrenme Davamız, Gelişim Davamız, Kültür Davamız, Okuma Davamız kapsamında yapılan projelere ilişkin bilgiler ve detayların girildiği modül.

Planlanan faaliyetlere ilişkin bilgilerin giriş yapıldığı modül.

Bizim Projemiz ile ilgili modül.

Öğretmenlerin bilgileri ile ilgili modül.

Kurum bilgileri düzenleme bölümü.

Şifre değiştirme bölümü.

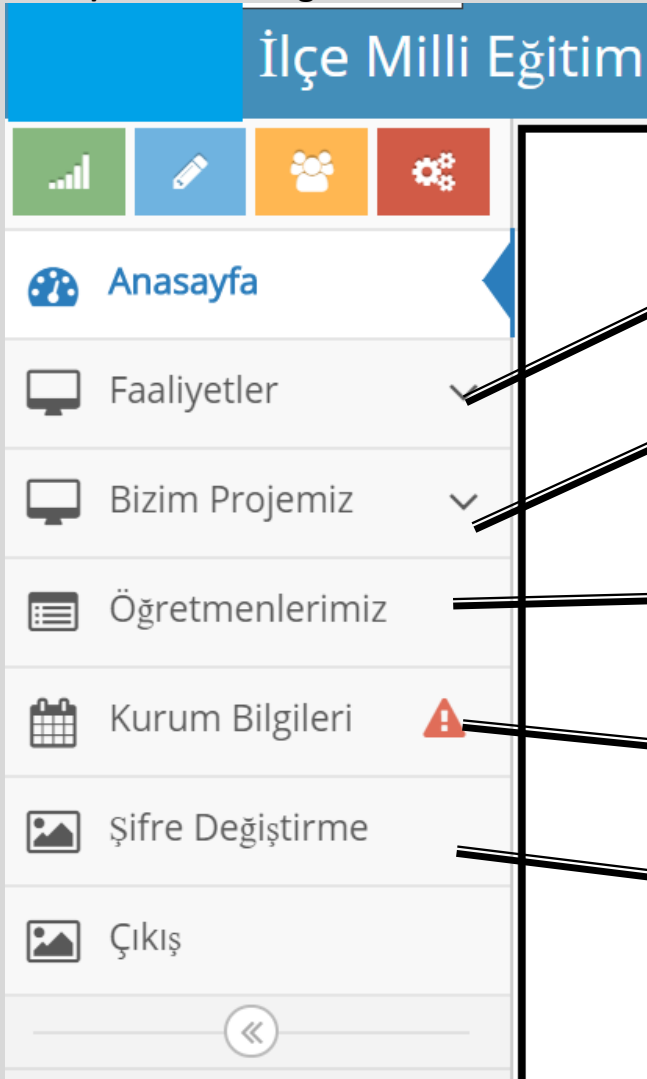
## İLÇE MİLLÎ EĞİTİM MÜDÜRLÜKLERİNİN YETKİLİ OLDUĞU MODÜLLER VE KURUM GİRİŞ EKRANI

### a) Kurum Giriş Ekranı:



The screenshot shows the login screen for the Konya İnsan Mektebi. At the top, there is a blue header with the text "211537 İlçe Milli Eğitim Müdürlüğü" and a search bar. Below the header, there is a sidebar with navigation options: AnaSayfa, Faaliyetler, Bizim Projemiz, Öğretmenlerimiz, Kurum Bilgileri, Şifre Değiştirme, and Çıkış. The main content area displays "Konya İnsan Mektebi » Kurum Bilgileri" and a green message box saying "Hoşgeldiniz 211537 , İlçe Milli Eğitim Müdürlüğü". Below the message box is a large red circular logo of the Ministry of National Education (T.C. Milli Eğitim Bakanlığı). At the bottom, there is a blue button labeled "İlçe Milli Eğitim Müd".

### b) Yetkili Olduğu Modüller:



The screenshot shows the "İlçe Milli Eğitim" interface. It has a blue header with the text "İlçe Milli Eğitim". Below the header, there is a sidebar with navigation options: AnaSayfa, Faaliyetler, Bizim Projemiz, Öğretmenlerimiz, Kurum Bilgileri, Şifre Değiştirme, and Çıkış. The main content area is currently empty.

Planlanan faaliyetlere ilişkin bilgilerin giriş yapıldığı modül.

Bizim Projemiz ile ilgili modül.


Öğretmenlerin bilgileri ile ilgili modül.

Kurum bilgileri düzenleme bölümü.

Şifre Değiştirme bölümü

## HALK EĞİTİMİ MERKEZİ MÜDÜRLÜKLERİNİN YETKİLİ OLDUĞU MODÜLLER VE KURUM GİRİŞ EKRANI

### a) Kurum Giriş Ekranı:



The screenshot shows the login screen for the Konya İnsan Mektebi. The header bar is blue and contains the text "214338 Halk Eğitim Merkezi" on the left and navigation icons on the right. Below the header, there is a sidebar with a menu of options: "Anasayfa", "Faaliyetler", "Bizim Projemiz", "Öğretmenlerimiz", "Kurum Bilgileri" (marked with a red warning icon), "Şifre Değiştirme", and "Çıkış". The main content area displays "Konya İnsan Mektebi » Kurum Bilgileri" and a green message box saying "Hoşgeldiniz 214338 , Halk Eğitim Merkezi". Below this is a large circular logo of the Ministry of National Education (T.C. Milli Eğitim Bakanlığı) and a blue button labeled "Halk Eğitim Merkezi".

### b) Yetkili Olduğu Modüller:



The screenshot shows the interface of the "214338 Halk Eğitim" module. The header bar is blue and contains the text "214338 Halk Eğitim". Below the header, there is a sidebar with a menu of options: "Anasayfa", "Faaliyetler", "Bizim Projemiz", "Öğretmenlerimiz", "Kurum Bilgileri" (marked with a red warning icon), "Şifre Değiştirme", and "Çıkış". To the right of the sidebar, there are five yellow callout boxes with black text, each pointing to a specific module in the sidebar:

- Planlanan faaliyetlere ilişkin bilgilerin giriş yapıldığı modül.
- Bizim Projemiz ile ilgili modül.
- Öğretmenlerin bilgileri ile ilgili modül.
- Kurum bilgileri düzenleme bölümü.
- Şifre değiştirme bölümü.



## OKUL / KURUM MÜDÜRLÜKLERİNİN YETKİLİ OLDUĞU MODÜLLER VE KURUM GİRİŞ EKRANI

### a) Kurum Giriş Ekranı:

Kurum Kodu Okulumuzun ismi Anadolu Lisesi

AnaSayfa > Konya İnsan Mektebi

Konya İnsan Mektebi » Kursiyer Lstesi

Sıra No	Personel Bilgisi	Başvuru Tarihi	Faaliyetin Adı	Kurs Başlama Tarihi	Kurs Başlama Saati	İlçe Onay Durumu	Kurum Onay Durumu	Onay İşlemi	..
Kaydet									

### b) Yetkili Olduğu Modüller:

Kurum kodu Okul/ Kurum ismi

Anasayfa

Bizim Projemiz

Öğretmenlerimiz

Kurs Onay İşlemi

Kurum Bilgileri

Şifre Değiştirme

Çıkış

Bizim Projemiz başvuru bilgilerinin giriş yapıldığı modül.

Öğretmenlerle ilgili bilgilerin bulunduğu bölüm.

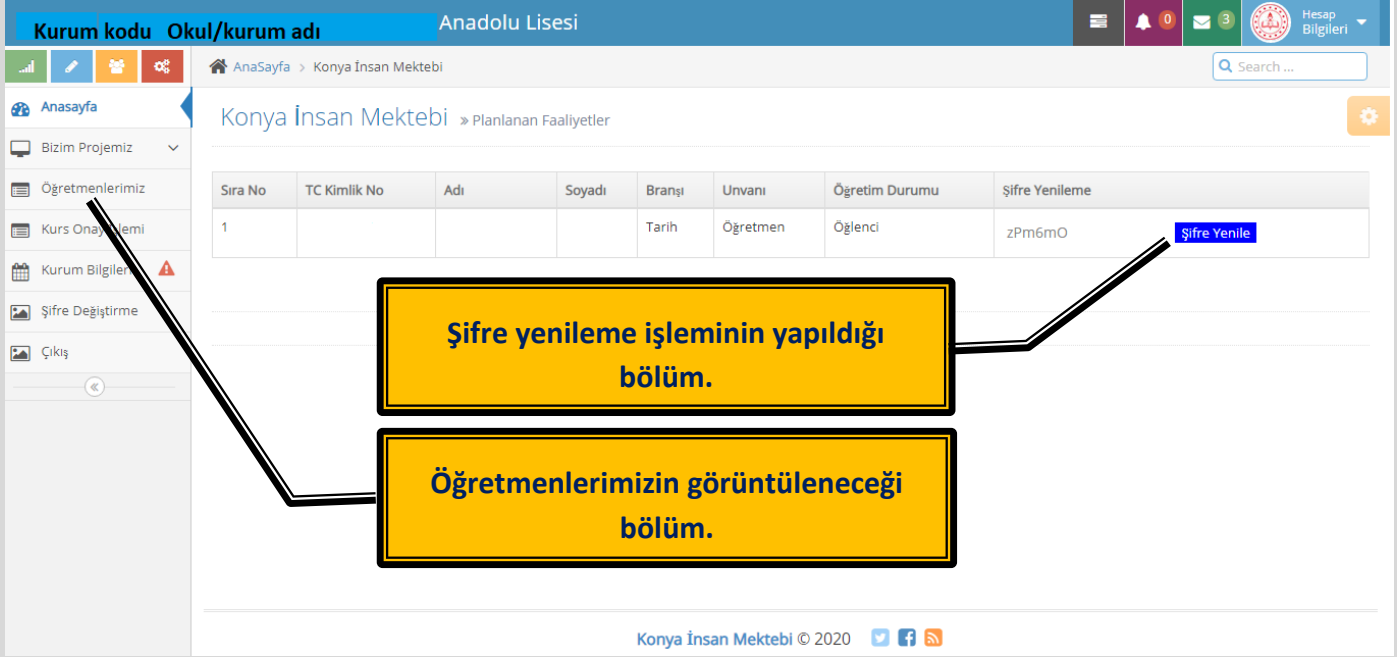
Faaliyetlere başvuru yapan öğretmenlerin başvuru onay/reddetme işleminin yapıldığı bölüm.

Kurum bilgileri düzenleme bölümü.

Şifre değiştirme bölümü.

### c) Öğretmenlerimiz Bölümü:

[konyainsanmektebi.meb.gov.tr](http://konyainsanmektebi.meb.gov.tr) web sitesine girerek üyelik kaydı oluşturan okulunuzun/kurumunuzun öğretmenlerini bu bölümden görebilirsiniz. Bu bölümde aynı zamanda faaliyetlere başvurmak için giriş yapmak isteyen öğretmenlerimizin üyelik şifresini unutması hâlinde “şifre yenile” kısmı ile şifre yenilemesi yapılır.



**Şifre yenileme işleminin yapıldığı bölüm.**

**Öğretmenlerimizin görüntüleneceği bölüm.**

### d) Kurs Onaylama İşlemi:

Bu bölümde faaliyete başvuru yapan öğretmenlerimizin eğitim öğretim çalışma zamanı, başvuru şartları kontrol edilerek faaliyet başvurusunu onaylama veya reddetme işlemi yapılır.



**Faaliyet bilgilerini bu sekmeye tıklayarak ulaşabilirsiniz. Onaylamadan önce başvuru şartları ve faaliyetin zaman dilimi mutlaka incelenerek Onayla/Reddet işlemi yapılır.**

**Öğretmenin branşı ve çalışma zamanı bu bölümden kontrol edilir.**

**Kaydet butonuna basılarak işlem tamamlanır.**

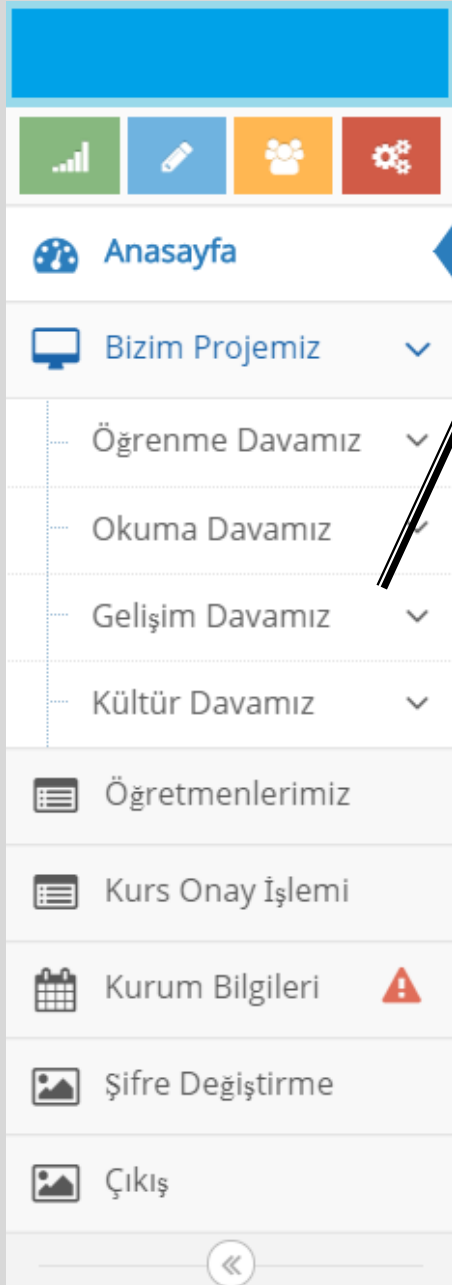
**Onaylama ve reddetme işleminin yapıldığı alan.**

## BİZİM PROJEMİZ MODÜLÜ

### BİZİM PROJEMİZ BAŞVURU MODÜLÜ İLE İLGİLİ OKUL/KURUM MÜDÜRLÜKLERİNİN, HALK EĞİTİMİ MERKEZİ MÜDÜRLÜKLERİNİN YAPACAĞI İŞLEMLER:

Konya İl Millî Eğitim Müdürlüğü olarak 2023 Eğitim Vizyonu çerçevesinde akademik olduğu kadar mesleki, sosyal, sportif ve kültürel yönden gelişimi hedefleyen çalışmalarda yer almayı amaçlıyoruz. Bu amaç kapsamında; çeşitli projeler yürütürken diğer taraftan okullarımızın çalışmalarını yakından takip ediyor, her bir okulumuzun binbir uğraşla ortaya çıkardıkları çalışmalara önem ve değer veriyoruz. Müdürlük olarak her bir okulumuzun yaptığı çalışmalara değer verdiğimiz ispatı olan Bizim Projemiz, Konya İnsan Mektebi'nin 4 dava ekseninde yapılacak projeleri 4 kategori üzerinden değerlendirilecektir. Bu sebeple okulunuzun yaptığı proje hangi dava kapsamında yapıldıysa o dava ile ilgili bölüme bilgi girişi yapılacaktır.

#### a) Bizim Projemiz ile İlgili Modül Ekran Görüntüsü:

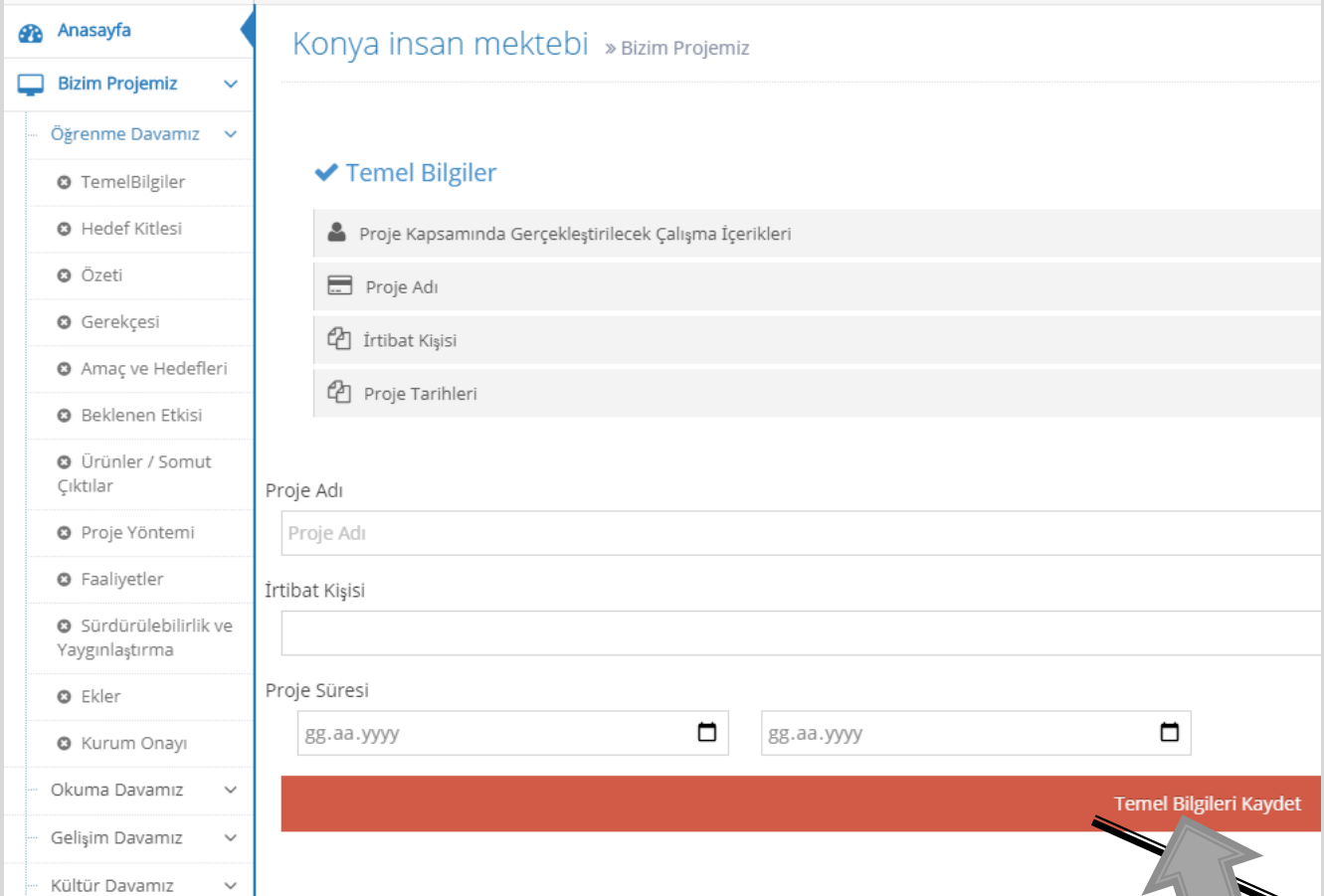


Konya İnsan Mektebi Projesi'nin Öğrenme Davamız, Okuma Davamız, Gelişim Davamız, Kültür Davamız kapsamında yapılan, 1 Nisan 2021 tarihi itibarı ile sonuçları alınan projelere ait bilgileri hangi dava kapsamında yapıldıysa o dava ile ilgili bölüme bilgi girişi yapılacaktır.

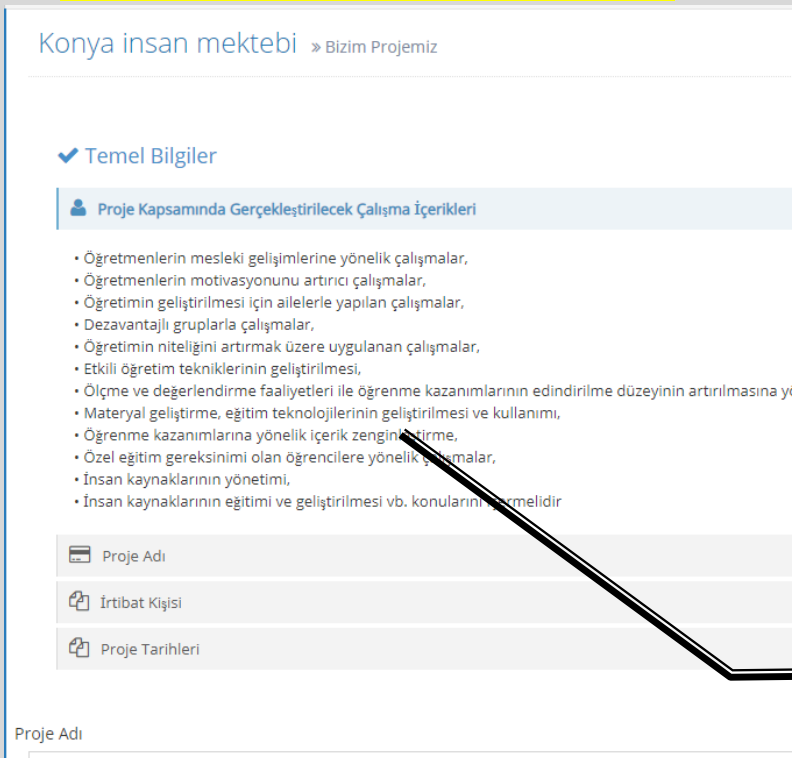
“Bizim Projemiz” ile ilgili kısımda girilecek tüm bilgiler aşağıdaki tabloda belirtilmiştir.

	Girilecek Bilgiler	Açıklamalar
1	PROJENİN ADI	
2	PROJE İRTİBAT KİŞİSİ	
3	PROJENİN HEDEF KİTLESİ	
4	PROJENİN ÖZETİ	
5	PROJENİN SÜRESİ	
6	PROJENİN GEREKÇESİ	
7	PROJENİN AMACI	
8	PROJENİN HEDEFLERİ	
9	HEDEF GRUPLAR VE YARALANICILAR ÜZERİNDE BEKLENEN ETKİLER	
10	PROJE ÜRÜNLERİ /SOMUT ÇIKTILAR	
11	PROJENİN YÖNTEMİ	
12	PROJE KAPSAMINDA GERÇEKLEŞTİRİLEN FAALİYETLER	
13	SÜRDÜRÜLEBİLİRLİK	
14	YAYGINLAŞTIRMA	
15	EKLER	

## b) Bizim Projemiz ile İlgili Kısımda Bilgi Girilecek Alanların Ekran Görüntüsü:



## c) Bizim Projemiz ile ilgili bilgi girilecek alanlara ilişkin açıklamalar kısmı ekranda olduğu gibi hemen altında belirtilmiştir.

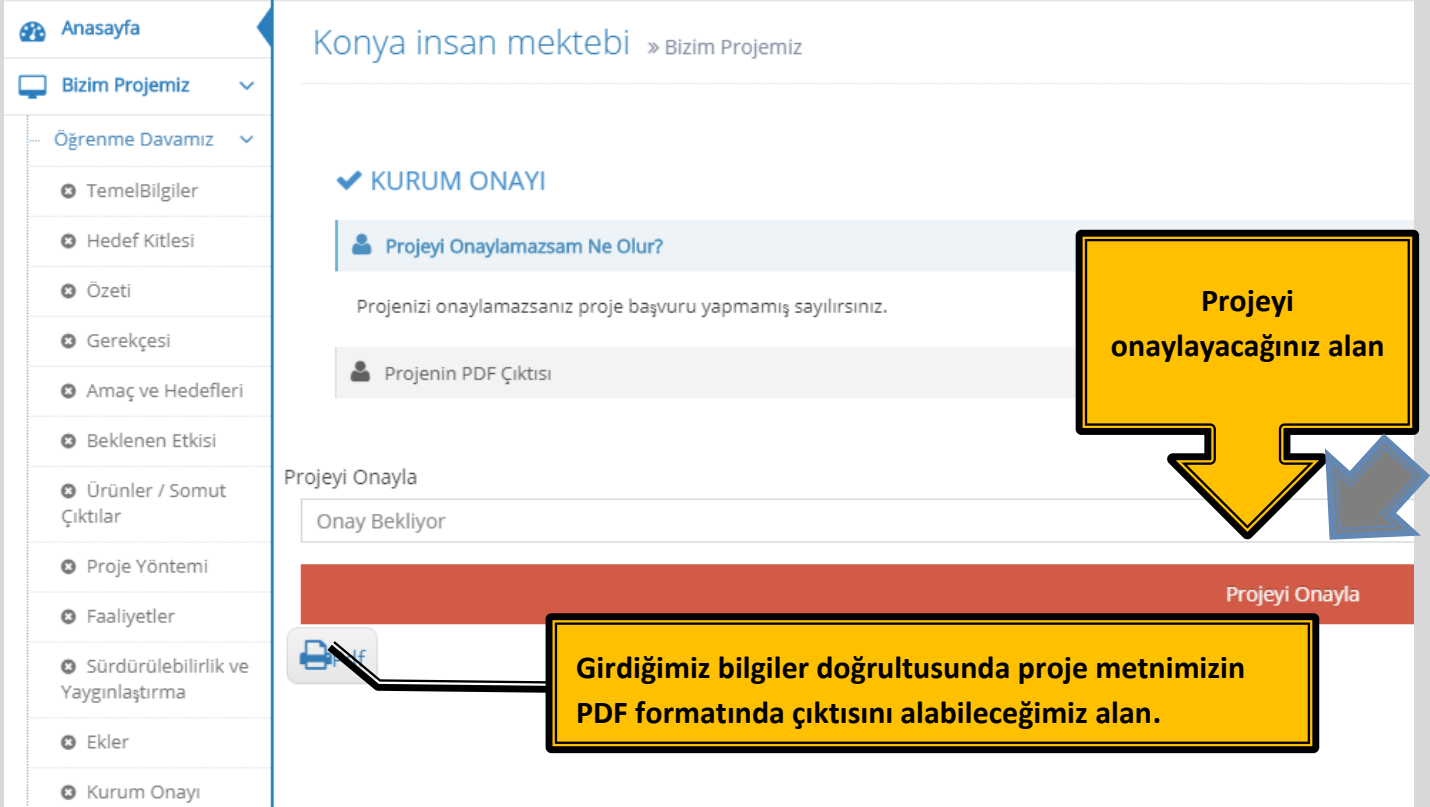


Bilgi girişi yapıldıktan sonra **mutlaka "TÜM BİLGİLERİ KAYDET"** butonuna basılarak işlem tamamlanır.

Açıklamaların bulunduğu alan

#### d) Kurum Onay Bölümü:

Bizim Projemiz ile ilgili tüm bilgileri girdikten sonra “Projeyi Onayla” kısmından mutlaka onaylamanız gerekmektedir. Kurum onayı sekmesinden proje ile ilgili PDF formatında çıktı alınabilir.



Anasayfa

Bizim Projemiz

Öğrenme Davamız

- Temel Bilgiler
- Hedef Kitlesi
- Özeti
- Gerekçesi
- Amaç ve Hedefleri
- Beklenen Etkisi
- Ürünler / Somut Çıktılar
- Proje Yöntemi
- Faaliyetler
- Sürdürülebilirlik ve Yaygınlaştırma
- Ekler
- Kurum Onayı

Konya insan mektebi » Bizim Projemiz

✓ KURUM ONAYI

Projeyi Onaylamazsam Ne Olur?

Projenizi onaylamazsanız proje başvuru yapmamış sayılırsınız.

Projenin PDF Çıktısı

Projeyi Onayla

Onay Bekliyor

Projeyi Onayla

Girdiğimiz bilgiler doğrultusunda proje metnimizin PDF formatında çıktısını alabileceğimiz alan.

Projeyi onaylayacağınız alan